

SOCIALTJÄNSTRAPPORT 2023

7. HEMLÖSHET

För femtonde året i rad har socialtjänstrapporten tagits fram av socialnämnden. Det är en stadsövergripande rapport som syftar till att beskriva tillståndet inom Stockholms stads socialtjänst och hur den utvecklas över tid. Rapporten är ett verktyg i arbetet för likställighet inom stadens socialtjänst, för såväl politiker som verksamheterna att ta del av, besluta och planera utifrån.

Socialnämnden har samlat in och sammanställt statistikuppgifter och annan relevant information för följande verksamhetsområden: ekonomiskt bistånd, barn och unga, familjerätten, våld i nära relationer och hedersrelaterat våld och förtryck, missbruk och beroende, hemlöshet, socialpsykiatri och funktionsnedsättning.

Innehåll

Hemlöshet	3
Sammanfattning	3
Om statistiken	3
Insatser, biståndets omfattning och utformning	3
Barnfamiljer med socialtjänstkontakt som lever under osäkra boendeförhållanden	3
Vräkningsförebyggande arbete	5
Tak över huvudet-garantin	6
Enheten för hemlösa	7
Boendeenheten	8
Försöks- och träningslägenheter	9
SHIS Bostäder	12
EU-medborgare som lever i social eller ekonomisk utsatthet	14

Hemlöshet

Sammanfattning

- Totalt rapporterades 386 barnfamiljer som befinner sig i osäkra boendeförhållanden in i socialförvaltningens kartläggning 2023, vilket var en minskning med 46 barnfamiljer jämfört med föregående kartläggning 2021.
- Antal berörda barn i verkställda beslut om avhysning har minskat från 38 barn 2022 till 12 barn 2023.
- Totalt pågick 1 039 insatser i form av försöks-, tränings- och jourlägenheter per den sista december 2023, vilket var en minskning med 42 insatser jämfört med 2022.
- Antalet förfrågningar från stadsdelsnämnder och socialnämndens enhet för hemlösa till SHIS Bostäder har ökat något mellan 2021 och 2023.

Om statistiken

Hemlöshet är inte ett eget verksamhetsområde inom stadens socialtjänst vilket innebär begränsningar avseende statistik som går att hämta ut från sociala system. Av den anledningen har statistiken i detta kapitel inhämtats manuellt från verksamheter, från socialförvaltningens egna kartläggningar och i förekommande fall från andra myndigheter.

Spånga-Tensta och Rinkeby-Kista stadsdelsnämnder har bildat Järva stadsdelsnämnd samt Norrmalm och Östermalm stadsdelsnämnder har bildat Norra innerstadens stadsdelsnämnd. Båda sedan juli 2023. Siffror för 2021 och 2022 är därför sammanlagda.

Insatser, biståndets omfattning och utformning

Barnfamiljer med socialtjänstkontakt som lever under osäkra boendeförhållanden

Socialnämnden har sedan 2004 vartannat år genomfört kartläggningar av barnfamiljer som saknar stadigvarande bostad och som har kontakt med någon av stadens enheter inom socialtjänstens myndighetsutövande verksamheter. Den senaste kartläggningen genomfördes i mars 2023.¹

Definitionen av barnfamiljer som lever under osäkra boendeförhållanden skiljer sig från stadens definition av hemlöshet. Barnfamiljer som lever under osäkra boendeförhållanden definieras enligt följande:

Familjer eller ensamstående med hemmavarande barn² under 18 år som saknar egen eller förhyrd bostad och som inte bor i något stadigvarande andrahands- eller inneboendekontrakt och därför är hänvisade till tillfälliga boendeanternativ. Dessutom familjer eller ensamstående med barn som vistas på institutioner, i familjehem eller annan vårdinrättning och inte har någon ordnad bostad vid utskrivning.



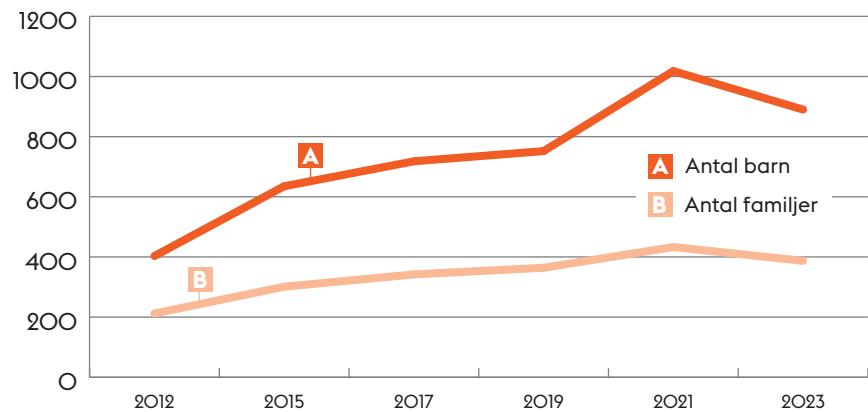
Definitionen av barnfamiljer som lever under osäkra boendeförhållanden skiljer sig från stadens definition av hemlöshet.

¹ Socialförvaltningen, dnr SOF 2023/128.

² Hemmavarande barn innebär att barnet/barnen bor hos föräldrarna/föräldern helt eller delvis.

Enligt stadens definition av hemlöshet räknas inte boende i försökslägenhet eller inom SHIS Bostäder som en hemlöshetssituation. I socialnämndens regelbundna kartläggningar av barnfamiljer som lever under osäkra boendeförhållanden omfattas dock barnfamiljer som bor i försökslägenhet eller inom SHIS. Anledningen till att en bredare definition används i de kartläggningarna är att de aktuella boendelösningarna inte är permanenta, samtidigt som de berör barn.

Figur 7:1 Antal barn och barnfamiljer som befinner sig i osäkra boendeförhållanden 2012–2023.



Källa: Socialförvaltningens kartläggning av barnfamiljer som befinner sig i osäkra boendeförhållanden.

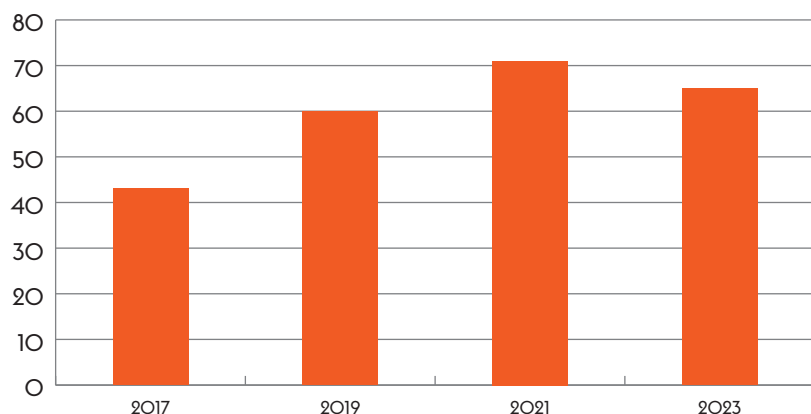
387

barnfamiljer i osäkra boendeförhållanden rapporterades in 2023.

Figur 7:1 visar resultatet från kartläggningarna sedan 2012. Sedan 2021 års kartläggning av barnfamiljer med socialtjänstkontakt som lever under osäkra boendeförhållanden omfattas även nyanlända som anvisats till staden enligt Bosättningslagen (2016:38) av kartläggningen.

Totalt 387 barnfamiljer i osäkra boendeförhållanden har rapporterats in 2023, vilket är en minskning med 46 barnfamiljer sedan 2021.

Figur 7:2 Kartlagda barnfamiljer i boendeformer av mer stadigvarande karaktär åren 2017–2023. Andel procent.



Källa: Socialförvaltningens kartläggning av barnfamiljer som befinner sig i osäkra boendeförhållanden.

Figur 7:2 visar att majoriteten (65 procent) av de inrapporterade barnfamiljerna till kartläggningen 2023 bodde i boendeformer av mer stadigvarande karaktär. Tabellen redogör för barnfamiljer som inte räknas som nyanlända i syfte att kunna jämföra med tidigare år när nyanlända barnfamiljer inte ingick i kartläggningen. När nyanlända barnfamiljer räknas in blir andelen 72 procent som bor i mer stadigvarande boendeform 2023.

Vräkningsförebyggande arbete

Kronofogden rapporterade in 474 registrerade ansökningar om vräkning för personer med tillhörighet i Stockholms stad år 2023, varav 237 (50 procent) verkställdes. Det var 40 fler verkställda vräkningar jämfört med 2022 (se Tabell 7:1).

Motsvarande siffror för hela landet var 6 923 registrerade ansökningar och 2 768 (40 procent) verkställda avhysningar. Det innebär att personer med tillhörighet i Stockholms stad stod för nio procent av Sveriges samtliga verkställda avhysningar under året, vilket är en ökning med en procentenhet jämfört med 2022.

Tabell 7:1 Antal verkställda avhysningar i Stockholms stad 2021-2023.

År	2021	2022	2023
Antal verkställda avhysningar	197	197	237

Källa: Kronofogden

Avhysningar där barn är berörda i Stockholms stad

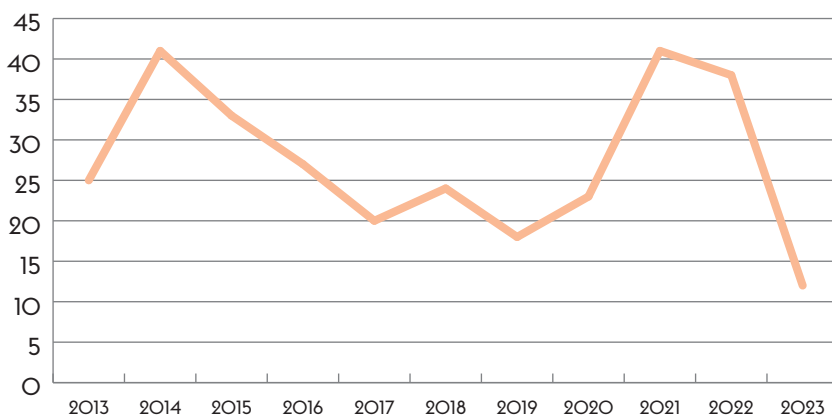
Sedan 2008 tar Kronofogden fram statistik över antalet verkställda avhysningar där barn berörs. Med berörd avses att barnet bor stadigvarande, bor växelvis eller har umgänge med en avhyst förälder eller avhysta föräldrar mer än 30 dagar per år. Också barn till föräldrar som är inneboende eller andrahandshyresgäster som blir avhysta räknas som berörda.

I hela landet påverkades totalt 674 barn (343 avhysningar) av en verkställd avhysning under 2023. I Stockholms stad påverkades 12 barn (sex avhysningar) av en verkställd avhysning, vilket motsvarar knappt två procent av alla barn som berörts av en verkställd avhysning i hela landet. Stadens andel av vräkningar som berörde barn är lägre än 2022 (sju procent) och också till antalet färre än 2022 då 38 barn berördes av en verkställd avhysning (se figur 7.3).



I Stockholms stad påverkades 12 barn av en verkställd avhysning.

Figur 7:3 Antal berörda barn i verkställda beslut om avhysning i Stockholms stad 2013–2023.



Källa: Kronofogden.

3503

beslut om TÖG fattades
av hemlöshetsjouren
under 2023.

Tak över huvudet-garantin

Tak över huvudet-garantin (TÖG) har funnits i Stockholms stad sedan 1999 och innebär att kommuninvånare i Stockholms stad som lever i akut hemlöshet alltid ska kunna erbjudas tak över huvudet. Garantin hanteras under kvällar och helger av hemlöshetsjouren som är organiserad under stadens socialjour.

Tabell 7:2 Antal beslut om TÖG åren 2021 till 2023, fördelade per SDN/SON samt totalt.

Nämnd	2021	2022	2023
Järva	390	531	506
Hässelby-Vällingby	160	185	147
Bromma	176	158	167
Kungsholmen	87	44	42
Norra innerstaden	110	105	91
Södermalm	238	229	205
Enskede-Årsta-Vantör	532	263	275
Skarpnäck	162	159	174
Farsta	185	179	215
Hägersten-Älvsjö	327	307	239
Skärholmen	114	115	77
Enheten för hemlösa	1 333	1 598	1 365
Totalt	3 814	3 873	3 503

Källa: Egenrapporterade uppgifter från stadsdelsnämnderna.

Rinkeby-Kista och Spånga-Tensta stadsdelsnämnder har bildat Järva stadsdelsnämnd sedan juli, 2023.

Siffror för 2021 och 2022 är därför sammanlagda.

Norrmalm och Östermalm stadsdelsnämnder har bildat Norra innerstadens stadsdelsnämnd sedan juli, 2023.

Siffror för 2021 och 2022 är därför sammanlagda.

Tabell 7:2 visar antalet beslut om TÖG fattade av hemlöshetsjouren åren 2021 till 2023 fördelade per stadsdelsnämnd respektive socialnämndens enhet för hemlösa. Flera beslut kan röra samma person, tabellen visar alltså inte antalet unika personer som beviljats logi enligt TÖG.

Under såväl 2021, 2022 som 2023 gällde att 17 procent av det totala antalet beslut fattades avseende kvinnor medan 83 procent av besluten fattades avseende män.

Enheten för hemlösa

Kommuninvånare som lever i hemlöshet och som inte har haft kontakt med en stadsdelsnämnd under de senaste två åren handläggs vid socialnämndens enhet för hemlösa. Personer som lever i hemlöshet och som har haft kontakt med en stadsdelsnämnd under de senaste två åren före tidpunkten då de aktualiseras för ansökan handläggs vid den stadsdelsnämnd med vilken de senast har haft kontakt.

Enheten för hemlösas uppdrag är att tillhandahålla olika former av insatser som syftar till ett varaktigt boende och att medverka i personens process ut ur hemlöshet.

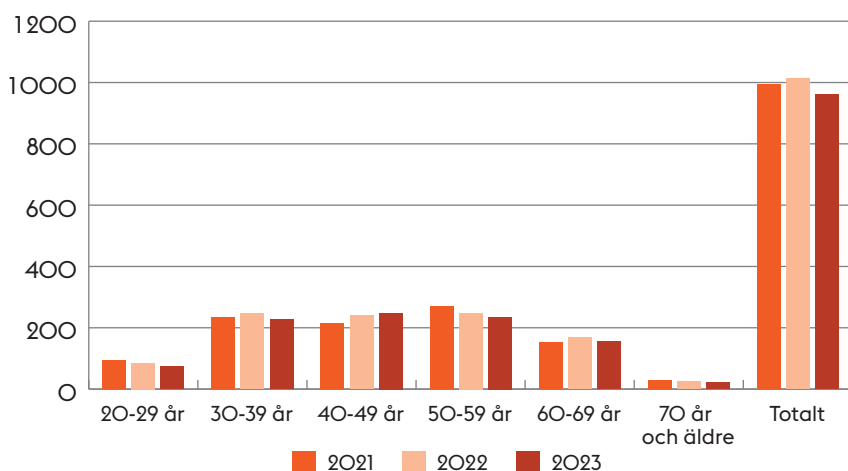
Tabell 7:3 Antal aktuella ärenden på Enheten för hemlösa 2021–2023, per kön samt totalt.

År	2021	2022	2023
Kvinnor	186	181	158
Män	808	831	804
Totalt	994	1 012	962

Källa: Egenrapporterade uppgifter.

Tabell 7:3 visar antalet aktuella ärenden på Enheten för hemlösa åren 2021 till 2023, fördelade per kön samt totalt. År 2021 stod kvinnor för 19 procent av det totala antalet ärenden medan de år 2023 stod för 16 procent av det totala antalet ärenden, vilket innebär att andelen ärenden som rör kvinnor minskat något mellan åren 2021 och 2023.

Figur 7:4 Antal aktuella ärenden på Enheten för hemlösa 2021–2023, per ålderskategori samt totalt.



Källa: Egenrapporterade uppgifter.

Figur 7:4 visar fördelningen av aktuella ärenden per ålderskategori samt totalt antal aktuella ärenden på Enheten för hemlösa åren 2021 till 2023. Fördelningen mellan ålderskategorier är relativt oförändrad i jämförelse mellan de aktuella åren. Den största förändringen mellan åren 2021 och 2023 ses i ålderskategorin 50 till 59 år, vilken ökade med 35 ärenden år 2023 jämfört med 2021. Motsvarande förändring, med en minskning av 33 ärenden, återfinns i ålderskategorin 40 till 49 år under samma period. Antalet ärenden i ålderskategorin 20 till 29 år minskade från 94 ärenden år 2021 till 75 ärenden år 2023, medan antalet ärenden i ålderskategorin 70 år och äldre minskade från 29 ärenden år 2021 till 22 ärenden år 2023.

Boendeenheten

Socialnämndens boendeenhet har som huvuduppdrag att medverka i personens process ur hemlöshet. Enhetens verksamheter vänder sig till kvinnor och män som till följd av hemlöshet, missbruk, psykisk ohälsa eller andra svårigheter behöver stöd från socialtjänsten.

Boendeenheten tillhandahåller 458 platser fördelade på följande boendeformer:

- Akutboenden
- Stödboenden med och utan drogtolerans
- Omvårdnadsboende

Utöver dessa boenden finns inom boendeenheten också en verksamhet som tillhandahåller försöks-, tränings- och Bostad Först-lägenheter, samt FamVux, som familjehemsplacerar vuxna med eller utan barn som har behov av kortare eller mer långvarigt boende i skyddad miljö.

I Tabell 7:4 till 7:8 redogörs för beläggningsgraden för de olika boendena inom Boendeenheten under 2023. Som går att utläsa i tabellerna har Boendeenhetens verksamheter generellt haft en hög beläggning under 2023.

Tabell 7:4 Beläggning på Boendeenhetens familjehem för vuxna 2023.

Familjevård	Andel procent
Familjehem för vuxna	70

Källa: Egenrapporterade uppgifter.

Tabell 7:5 Beläggning på Boendeenhetens stödboenden 2023.

Stödboenden	Andel procent
Krukis Dropin	83
Krukis/Örnsberg	98
Bandhagshemmet	96
Lönnen	98
Syrenen	85
Ljungbacken	103
Hamnvikshemmet	97
Edshemmet	96
Västberga boende	96

Källa: Egenrapporterade uppgifter.

Tabell 7:6 Beläggning på Boendeenhetens omvårdnadsboende 2023.

Familjevård	Andel procent
Gamlebo	99

Källa: Egenrapporterade uppgifter.

Tabell 7:7 Beläggning på Boendeenhetens akutboenden 2023.

Akutboenden	Andel procent
Hvilan	81
Grimman	94
Aspuddens Akutboende	85

Källa: Egenrapporterade uppgifter.

Tabell 7:8 Beläggning på Boendeehetens träningsboenden 2023.

Träningsboenden	Andel procent
Rågå	94
Monumentet	96
Pelikan	88
Försöks- och träningslägenheter FoT	99
Bostad Först	100

Källa: Egenrapporterade uppgifter.

Försöks- och träningslägenheter

Insatsen försöks- och träningslägenhet är en resurs avsedd för personer som på grund av olika sociala problem behöver stöd från socialtjänsten för att kunna få, klara och behålla ett eget boende och som på egen hand inte blir godkända som förstahands-hyresgäster. Insatsen Bostad Först innebär ett försökslägenhetskontrakt samt tillgång till en case manager som såväl samordnar som ger stödinsatser. Bostad Först riktar sig till personer med svår psykiatrisk problematik och missbruk som långvarigt levt i hemlöshet, och syftar till att ge denna målgrupp möjlighet till förbättrad livskvalitet genom ökad boendestabilitet.

Antalet försöks- och träningslägenheter som Bostadsförmedlingen i Stockholm ska förmedla beslutas i Stockholms stads budget varje år. Målen för perioden 2021 till 2023 var 600 lägenheter, varav 150 var avsedda som genomgångsbostäder via SHIS för målgruppen barnfamiljer i osäkra boendeförhållanden och 50 lägenheter avsedda för Bostad Först.

Tabell 7:9 Antal av Bostadsförmedlingen förmedlade försöks- och träningslägenheter, Bostad Först-lägenheter samt genomgångsbostäder via SHIS 2021 till 2023.

Typ av lägenhet	2021	2022	2023
Försöks- och träningslägenhet	320	336	318
Bostad Först-lägenhet	49	40	45
Genomgångsbostad SHIS	11	47	44
Totalt	380	423	407

Källa: Bostadsförmedlingen Stockholm AB.

Tabell 7:9 visar antalet förmedlade lägenheter totalt samt fördelade per boendeformerna försöks- och träningslägenhet, Bostad Först-lägenhet respektive SHIS genomgångsbostad perioden 2021 till 2023. Under 2023 förmedlades totalt 407 lägenheter, vilket var en minskning med 16 lägenheter jämfört med 2022.

I förhållande till årsmålet om 600 lägenheter var måluppfyllelsen år 2021 63 procent, år 2022 70,5 procent och 68 procent år 2023. Under perioden som helhet uppfylldes målen i lägst utsträckning avseende SHIS genomgångsbostäder medan de i högst utsträckning uppfylldes avseende Bostad Först-lägenheter. Av försöks- och träningslägenheterna användes 70 procent år 2021, 84 procent år 2022 och 79,5 procent år 2023.



Under 2023 förmedlades totalt 407 försöks-, tränings-, Bostad Först- och genomgångslägenheter genom Bostadsförmedlingen.

Tabell 7:10 Antal försöks- tränings- samt jourlägenheter i kommunen per den sista december 2023, fördelade per stadsdelsnämnd/socialförvaltningen samt totalt.

Nämnd	Träningslägenhet	Försökslägenhet	Jourlägenhet
Järva	78	41	0
Hässelby-Vällingby	56	32	4
Bromma	29	12	*
Kungsholmen	20	10	*
Norra innerstaden	12	23	4
Södermalm	45	17	5
Enskede-Årsta-Vantör	68	45	27
Skarpnäck	44	5	4
Farsta	8	18	0
Hägersten-Älvsjö	70	35	6
Skärholmen	67	28	0
Socialnämndens boendeenhet	49	173	0
Totalt i staden	546	439	54

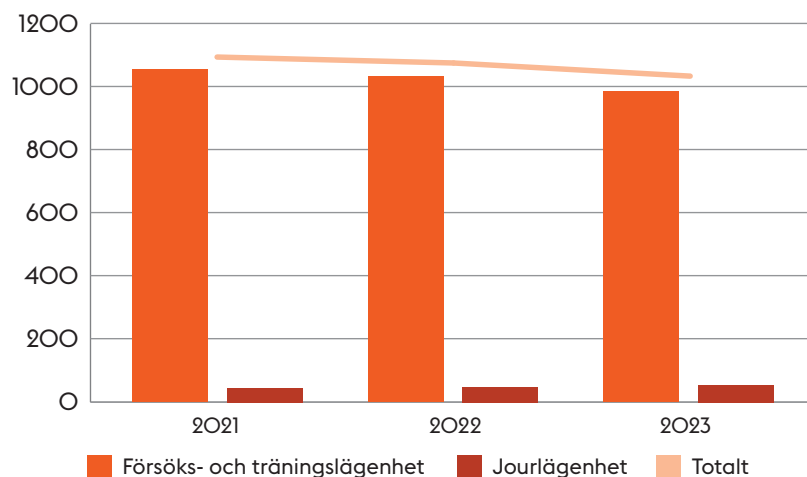
Källa: Egenrapporterade uppgifter från stadsdelsnämnderna.

Tabell 7:10 visar antalet aktiva försöks-, tränings- och jourlägenheter per den sista december 2023, fördelade per stadsdelsnämnd samt socialnämndens boendeenhet. Bostad Först-lägenheter ingår i antalet försökslägenheter redovisade för socialnämnden. Totalt pågick 1 039 insatser i form av försöks-, tränings- och jourlägenheter per den sista december 2023. Det var en minskning med 42 insatser jämfört med 2022.

Andelen kvinnor i insatsen försökslägenhet var 30 procent, medan andelen män var 70 procent. Fördelningen i insatsen träningslägenhet var snarlik den i insatsen försökslägenhet, 36 procent av de som hade insatsen var kvinnor medan 64 procent var män. I insatsen jourlägenhet såg könsfördelningen annorlunda ut, där utgjorde kvinnor 89 procent av de personer som i december månad hade insatsen medan män utgjorde elva procent. Insatsen jourlägenhet används främst för målgrupperna våldsutsatta eller barnfamiljer i behov av ett kortvarigt boende för att lösa en akut situation.

Av de 173 försökslägenheter som socialnämndens boendeenhet rapporterade in avsåg 131 lägenheter insatsen Bostad Först. Andelen kvinnor med insatsen Bostad Först var per den sista december 2023 26 procent, medan andelen män var 74 procent.

Figur 7:5 Antal försöks- tränings samt jourlägenheter i kommunen per den sista december 2021–2023, totalt.



Källa: Egenrapporterade uppgifter.

1 039

insatser i form av försöks-, tränings- och jourlägenheter pågick 31 december 2023.

131

Bostad Först-insatser pågick 31 december 2023.

Figur 7:5 visar antalet försöks-, tränings- och jourlägenheter i kommunen per den sista december åren 2021 till 2023. Antalet försöks- och träningslägenheter har minskat något från 1 055 lägenheter år 2021 till 1 036 lägenheter år 2023, medan antalet jourlägenheter har ökat marginellt med nio lägenheter under samma period.

Tabell 7:11 Antal försökslägenheter som övergått till eget kontrakt, per stadsdelsnämnd/socialnämnden samt totalt under år 2021, 2022 och 2023.

Nämnd	2021	2022	2023
Järva	15	13	10
Hässelby-Vällingby	6	6	8
Bromma	6	*	6
Kungsholmen	4	*	*
Norra innerstaden	7	14	*
Södermalm	4	7	6
Enskede-Årsta-Vantör	27	17	12
Skarpnäck	10	8	6
Farsta	4	9	6
Hägersten-Älvsjö	18	17	19
Skärholmen	10	7	4
Socialnämndens boendeenhet	14	8	24
Totalt i staden	125	110	107

Källa: Egenrapporterade uppgifter från stadsdelsnämnderna.
*Antal under 4 redovisas ej.

Rinkeby-Kista och Spånga-Tensta stadsdelsnämnder har bildat Järva stadsdelsnämnd sedan juli, 2023. Siffror för 2021 och 2022 är därför sammanlagda.
Norrmalm och Östermalm stadsdelsnämnder har bildat Norra innerstadens stadsdelsnämnd sedan juli, 2023. Siffror för 2021 och 2022 är därför sammanlagda.

Målsättningen med insatsen försökslägenhet är att personen efter en försöksperiod ska kunna bli godkänd som förstahandshyresgäst. Under 2023 övergick 107 lägenheter från försöks- till förstahandskontrakt (se tabell 7:11). Under 2022 övergick 110 lägenheter medan 125 lägenheter övergick till förstahandskontrakt under 2021.

107

lägenheter övergick från försöks- till förstahandskontrakt under 2023.

SHIS Bostäder

SHIS Bostäder är Stockholms stads bostadssociala resurs. SHIS tillhandahåller socialtjänsten i Stockholms stad olika boendelösningar med eller utan kompletterande biståndsbedömd stödinsats, vilket möjliggör för socialtjänsten att remittera hushåll som inte uppfyller kriterierna för rätt till bistånd enligt SoL till bostadsanskaffning.

För att få en bostad via SHIS krävs en remiss från en stadsdelsnämnd eller socialnämndens enhet för hemlösa. Grundkraven är att den sökande ska vara folkbokförd i Stockholms stad, vara aktuell inom stadens socialtjänst samt ha uppehållstillstånd.

De olika boendeformer som SHIS tillhandahåller är:

- Avtalat boende för ungdom, vuxen och familj
- Boende med stöd för unga vuxna och vuxna
- Boende för personer med erfarenhet av relationsvåld, kallat ”Mellanbo” (denna målgrupp redovisas närmare i kapitel fem).

Tabell 7:12 Antal förfrågningar till SHIS per stadsdelsnämnd och socialnämnden 2021–2023.

Nämnd	2021	2022	2023
Järva	97	101	117
Hässelby-Vällingby	60	58	67
Bromma	23	28	27
Kungsholmen	17	23	14
Norra innerstaden	37	52	33
Södermalm	53	52	60
Enskede-Årsta-Vantör	79	70	59
Skarpnäck	29	21	24
Farsta	68	53	72
Hägersten-Älvsjö	36	57	52
Skärholmen	60	53	29
Enheten för hemlösa	86	87	117
Totalt i staden	645	655	671

Källa: SHIS.

Rinkeby-Kista och Spånga-Tensta stadsdelsnämnder har bildat Järva stadsdelsnämnd sedan juli, 2023. Siffror för 2021 och 2022 är därför sammanlagda.
Norrmalm och Östermalm stadsdelsnämnder har bildat Norra innerstadens stadsdelsnämnd sedan juli, 2023. Siffror för 2021 och 2022 är därför sammanlagda.

Tabell 7:12 visar antalet förfrågningar som har gjorts till SHIS per stadsdelsnämnd och socialnämndens enhet för hemlösa under åren 2021–2023. Av tabellen framgår att förfrågningarna har ökat något under de senaste två åren.



Tabell 7:13 Antal boende på SHIS Avtalat boende per den sista december 2021–2023.

Avtalat boende	2021	2022	2023
Familjer	404	396	307
Vuxna	165	187	217
Ungdomar	522	377	224
Totalt	1091	960	748

Källa: SHIS.

Av tabell 7:13 framgår antalet boende på SHIS i boendeformen avtalat boende under åren 2021 till 2023. Antalet boende i denna boendeform har minskat de senaste åren för samtliga målgrupper.

Tabell 7:14 Antal boende på SHIS Boende med stöd per den sista december 2021–2023.

Avtalat boende	2021	2022	2023
Boende med stöd Vuxen	267	282	288
Boende med stöd Unga	33	45	47
Mellanbo	13	18	27

Källa: SHIS.

Tabell 7:14 visar antal boende i SHIS boende med stöd. Antalet boenden inom denna boendeform har ökat något de senaste två åren, inom alla tre kategorierna.

SHIS har stadens uppdrag att tillhandahålla genomgångsbostäder för nyanlända som anvisats till Stockholms stad. I SHIS uppdrag ingår att stödja nyanlända i bostads-sociala och praktiska frågor.

Tabell 7:15 Antal nyanlända hushåll boende på SHIS 2021–2023.

	2021	2022	2023
Antal nyanlända hushåll	379	419	295

Källa: SHIS.

Tabell 7:15 visar antal nyanlända hushåll boende på SHIS under 2021 till 2023. Under 2023 har antalet nyanlända minskat med 124 hushåll jämfört med 2022. Minskningen kan förklaras med att mottagandet av antalet nyanlända har minskat i staden och landet i stort. Under 2022 anvisades och mottogs 545 nyanlända till staden och under 2023 mottogs 295 nyanlända.

I boendeformen genomgångsboende har hyresgästen ett eget kontrakt med SHIS och inga kompletterande avtal finns längre med stadsdelsnämnderna eller socialnämnden om stöd eller betalningsförbindelse. I tabell 7:16 framgår att antalet boende i genomgångsboende har ökat de senaste två åren.

Tabell 7:16 Antal boende på SHIS Genomgångsboende per den sista december 2021–2023.

Genomgångsboende	2021	2022	2023
Familjer	48	83	123
Vuxna	182	253	318
Ungdomar	240	273	255
Totalt	470	609	696

Källa: SHIS.

Antalet boende i SHIS boendeform avtalat boende har minskat de senaste åren.

EU-medborgare som lever i social eller ekonomisk utsatthet

Begreppet avser utländska EU-medborgare och tredjelandsmedborgare med permanent uppehållstillstånd i annat EU-land, som lever i fattigdom, hemlöshet och/eller arbetslöshet i Stockholm och inte uppfyller villkoren för uppehållsrätt. Då de inte uppfyller villkoren för uppehållsrätt är de endast berättigade akut bistånd som syftar till att avvärja nödsituationer. Målgruppen omfattas inte av stadens program för att motverka hemlöshet.

Sedan 1 maj 2017 ingår socialnämnden i ett idéburet offentligt partnerskap (IOP) med fem frivilliga organisationer som tillhandahåller stöd för målgruppen i form av natthärbärgen och dagverksamheter.

Tabell 7:17 Antal besök i dagverksamheter inom IOP för utsatta EU-medborgare åren 2021 till 2023, fördelade på kön samt totalt.

Avtalat boende	2021	2022	2023
Antal besök kvinnor	13 066	18 611	24 349
Antal besök män	47 570	46 241	51 473
Totalt	60 636	64 852	75 822

Källa: Egenrapporterade uppgifter.

Tabell 7:17 visar antalet besök i dagverksamheter inom IOP åren 2021 till 2023, fördelade på kön samt totalt. Flera besök kan ha gjorts av samma person, tabellen visar alltså inte antalet unika personer som besökt verksamheterna.

Mellan 2021 och 2023 ökade antalet besök i dagverksamheter med 15 186 stycken. Det var en betydligt större ökning av kvinnors besök jämfört med mäns. Kvinnors besök ökade med 11 283, medan mäns besök ökade med 3 903.

Tabell 7:18 Antal övernattnings i nattverksamheter inom IOP för utsatta EU-medborgare åren 2021 till 2023, fördelade på kön samt totalt.

Avtalat boende	2021	2022	2023
Antal nätter kvinnor	8 869	9 446	9 471
Antal nätter män	15 913	16 564	18 218
Totalt	24 782	26 010	27 689

Källa: Egenrapporterade uppgifter.

Tabell 7:18 visar antalet övernattnings i nattverksamheter inom IOP åren 2021 till 2023, fördelade på kön samt totalt. Flera övernattnings kan ha gjorts av samma person, tabellen visar alltså inte antalet unika personer som övernattnat i verksamheterna.

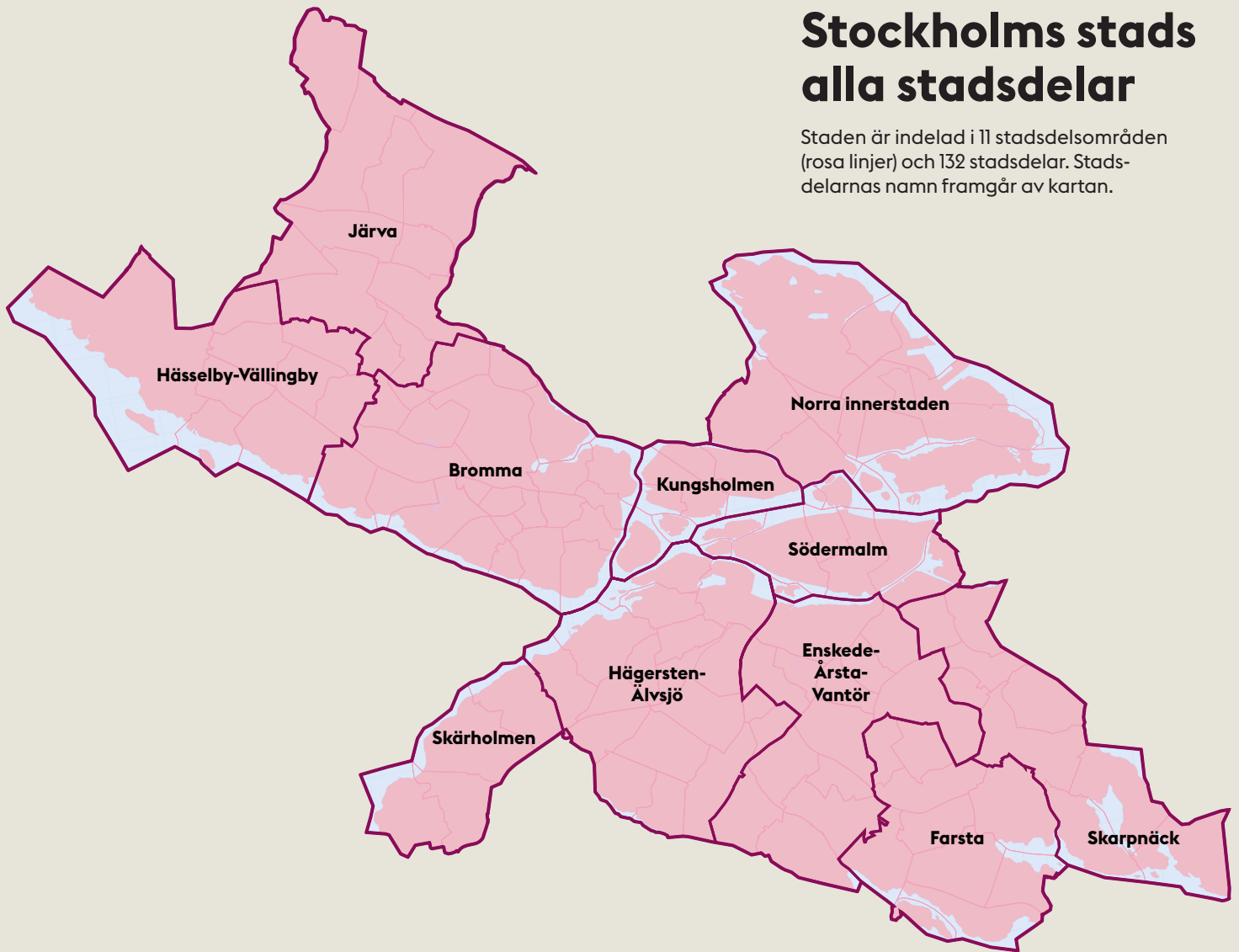
Antalet övernattnings ökade med 2 907 stycken mellan 2021 och 2023. Under 2023 stod män för 66 procent av övernattningsarna medan kvinnor stod för 34 procent. Det är också män som står för den största delen av det ökade antalet övernattnings mellan 2021 och 2023.



Mellan 2021 och 2023 ökade antalet besök i dagverksamheter för utsatta EU-medborgare med 15 186 stycken.

Stockholms stads alla stadsdelar

Staden är indelad i 11 stadsdelsområden (rosa linjer) och 132 stadsdelar. Stadsdelarnas namn framgår av kartan.



Förkortningar

BBIC	Barns behov i centrum	i.u	Inga uppgifter	POM	Prostitution och människohandel
BMM	Barnmorskemottagning (tidigare MVC – mödravårdscentral)	IVO	Inspektionen för vård och omsorg	PRIO	Plan för riktade insatser inom området psykisk ohälsa
BoU	Barn- och ungdomsenheterna	KBF	Kommunalt bostadsbidrag för personer med funktionsnedsättning	PUT	Permanent uppehållstillstånd
BRÅ	Brottsförebyggande rådet	KBT	Kognitiv beteendeterapi	RKA	Rådet för kommunala analyser
BSFT	Brief Strategic Family Therapy, Kort strategisk familjeterapi	KCK	Kriscentrum-Kruton	RVC	Relationsvårdscentrum
BUP	Barn- och ungdomspsykiatri	LMA	Lag (1994:137) om mottagande av asylsökande m.fl.	RVT	Relationsvårdsteam
BVC	Barnavårdscentral	LOV	Lag (2008:962) om valfrihetssystem	RÅ	Regeringsrättens årsbok
EBO	Egenbosatt asylsökande eller nyanländ	LSS	Lag (1993:387) om stöd och service till vissa funktionshindrade	SFB	Socialförsäkringsbalk (2010:110)
EU	Europeiska unionen	LSU	Lag (1998:603) om verkställighet av sluten ungdomsvård	SHIS	Stiftelsen SHIS Bostäder
FB	Föräldrabalken (1949:381)	LUL	Lag (1964:167) med särskilda bestämmelser om unga lagöverträdare	SIP	Samordnad individuell plan
FL	Förvaltningslag (2017:900)	LVM	Lag (1988:870) om vård av missbrukare i vissa fall	SIS	Statens institutionsstyrelse
FN	Förenta nationerna	LVU	Lag (1990:52) med särskilda bestämmelser om vård av unga	Skoll	Skollag (2010:800)
FoT	Försöks- och träningslägenhet	MI	Motiverande samtal (motivational interviewing)	SKKP	Särskilt kvalificerad kontaktperson
FUT	Felaktiga utbetalningar	MFOF	Myndigheten för familjerätt och föräldraskapsstöd	SKR	Sveriges kommuner och regioner
GDPR	The General Data Protection Regulation	MNKR	Miljoner kronor	SLK	Stadsledningskontoret
HFD	Högsta förvaltningsdomstolen	MV	Medelvärde	SoL	Socialtjänstlagen (2001:453)
HSL	Hälsö- och sjukvårdslag (2017:30)	MVP	Mentorer i våldsprevention	STIS	Stärkt tidigt stöd i samverkan
HVB	Hem för vård eller boende	OSL	Offentlighet- och sekretesslagen (2009:400)	TKR	Tusen kronor
HVH	Hem för viss annan heldygnsvård			TUT	Tillfälligt uppehållstillstånd
IFO	Individ- och familjeomsorgen			TÖG	Tak över huvudet-garanti
ILS	Integrerat ledningssystem			UNHCR	The office of the United Nations High Commissioner for Refugees
IOP	Idéburet offentligt partnerskap			VINR	Väld i nära relation
IPS	Individual placement and support				

De 9 kapitel som utgör Socialtjänstrapport 2023

Den här rapporten finns i en tryckt fullversion samt i fristående digitala kapitel som är tillgänglighetsanpassade. De fristående kapitlen finns på start.stockholm/rapporter-stod-och-familj

