



SOCIALTJÄNSTRAPPORT 2023

5. VÅLD I NÄRA RELATION OCH HEDERSRELATERAT VÅLD OCH FÖRTRYCK

För femtonde året i rad har socialtjänstrapporten tagits fram av socialnämnden. Det är en stadsövergripande rapport som syftar till att beskriva tillståndet inom Stockholms stads socialtjänst och hur den utvecklas över tid. Rapporten är ett verktyg i arbetet för likställighet inom stadens socialtjänst, för såväl politiker som verksamheterna att ta del av, besluta och planera utifrån.

Socialnämnden har samlat in och sammanställt statistikuppgifter och annan relevant information för följande verksamhetsområden: ekonomiskt bistånd, barn och unga, familjerätten, våld i nära relationer och hedersrelaterat våld och förtryck, missbruk och beroende, hemlöshet, socialpsykiatri och funktionsnedsättning.

Innehåll

Våld i nära relation och hedersrelaterat våld och förtryck	3
Sammanfattning	3
Om statistiken	3
Utredningar, insatser, biståndets omfattning och utformning	4
Utredningar RVT	4
Orosanmälningar gällande barn	5
Stöd till våldsutsatta och våldsutövande vuxna	5
Råd- och stödsamtal till våldsutsatta personer	7
Stöd till våldsutövande personer	8
Stödsamtal till barn vid RVC	9
Skyddat boende och jourlägenhet	10
Andra boendeformer	15
Brukardelaktighet	17

Våld i nära relation och hedersrelaterat våld och förtryck

Sammanfattning

- Under året har det skett en ökning av andelen kvinnor och män som är i behov av socialtjänstens stöd och insatser på grund av våld i nära relation.
- Beviljade insatser till relationsvårdscentrum (RVC) har ökat med 16 procent från föregående år. Även antalet insatser till barn vid RVC har ökat sedan föregående år.
- Antalet unika personer som har blivit beviljade insatsen skyddat boende är det lägsta sedan 2015.
- Av det totala antalet respondenter för den årliga brukarenkäten, ansåg 95 procent av relationsvårdsteamens (RVT) personer att deras situation förbättrats efter avslutad insats.
- Det var 62 procent av medföljande barn till skyddat boende som fick skolgång inom sju dagar från ankomst till boendet, vilket är en ökning med åtta procentenheter jämfört med föregående år.

Om statistiken

Statistik är hämtad dels från socialnämndens verksamhetssystem sociala system, dels från berörda utförarverksamheter samt SHIS Bostäder och Bostadsförmedlingen AB. Socialnämnden skickar även ut två standardiserade enkäter till RVT avseende placeringar vid skyddat boende och jourlägenhet samt skolgång och pedagogisk verksamhet för medföljande barn i skyddat boende.

Den statistik som är hämtad från sociala system redovisar antal unika personer som varit aktuella för utredning eller insats inom stadens RVT under 2023. Sociala system presenterar endast statistik baserat på verksamhetsområde våld i nära relation. Det går inte att få fram typ av utsatthet eller mer specifik kategori av våld.

Statistik från RVC är hämtad från uppföljningsverktyget SU.reg.¹ Viss risk för felmarginal kan finnas med anledning av olika rutiner vid registrering av ärenden. Tolkning av orsaker till ökning och minskningar bör göras med försiktighet.

Uppgifter från Enheten för hemlösa är borttagna i enstaka tabeller med anledning av att enheten årligen har haft färre än fyra ärenden.

Rinkeby-Kista och Spånga-Tensta stadsdelsnämnder har bildat Järva stadsdelsnämnd samt Norrmalm och Östermalm stadsdelsnämnder har bildat Norra innerstadens stadsdelsnämnd. Båda sedan juli 2023. Siffror för 2021 och 2022 är därför genomgående sammanlagda.

¹ För att läsa mer om SU.reg, gå in på www.socialstyrelsen.se och sök på SU.reg.

Utredningar, insatser, biståndets omfattning och utformning

Personer över 18 år som är utsatta för eller utsätter närstående för våld i nära relation eller hedersrelaterat våld och förtryck, handläggs av stadens RVT. Detta förutsatt att personen ansöker om socialtjänstens stöd och insats enligt socialtjänstlagen.

Minderåriga barn och unga som är utsatta för, bevittnar eller själva utsätter närstående för våld i nära relation, handläggs av enheterna för barn och unga.

Utredningar RVT

I tabellen nedan redovisas antalet aktuella utredningsärenden vid RVT under 2022 och 2023. Det innefattar både ärenden som aktualiserats innan 2022 och 2023 men fortfarande var aktuella under året samt ärenden som blev aktuella 2022 och 2023.

Tabell 5:1 Antal aktuella ärenden uppdelat på kön, 2022 och 2023.

Nämnd	2022			2023		
	Kvinnor	Män	Totalt	Kvinnor	Män	Totalt
Järva	211	23	234	176	20	196
Hässelby-Vällingby	121	10	131	143	23	166
Bromma	115	16	131	151	16	167
Kungsholmen	58	6	64	56	8	64
Norra Innerstaden	116	15	131	141	15	156
Södermalm	197	32	229	231	46	277
Enskede-Årsta-Vantör	217	17	234	225	32	257
Skarpnäck	110	12	122	89	14	103
Farsta	122	10	132	116	10	126
Hägersten-Älvsjö	189	45	234	195	56	251
Skärholmen	89	14	103	90	22	112
Enheten för hemlösa	9	0	9	9	0	9
Totalt i staden brutto*	1554	200	1754	1622	262	1884
Totalt i staden netto**	1511	196	1707	1583	257	1840

Källa: Sociala system.

* För staden brutto summeras antal ärenden över samtliga nämnder.

** För staden netto summeras antal unika individer i staden. Dvs, om en individ förekommer flera gånger i olika nämnder, så räknas individen bara en gång.

Rinkeby-Kista och Spånga-Tensta stadsdelsnämnder har bildat Järva stadsdelsnämnd sedan juli, 2023.

Siffror för 2022 är därför sammanlagda.

Norrmalm och Östermalm stadsdelsnämnder har bildat Norra innerstadens stadsdelsnämnd sedan juli, 2023.

Siffror för 2022 är därför sammanlagda.



Kvinnor i åldern 30–64 år representerar 81 procent av den sammanlagda andelen utredningsärenden inom RVT.

Totalt var det 1 840 unika ärenden under 2023. Av den totala summan var 86 procent kvinnor och 14 procent män. Antalet ärenden på stadens RVT har ökat med åtta procent sedan 2022, varav antalet kvinnor har ökat med fem procent och antalet män har ökat med 31 procent.

Vid en åldersfördelning finns den största andelen kvinnor, 81 procent, i åldersgruppen 30 till 64 år, följt av 14 procent i åldersgruppen 21 till 29 år. Tre procent återfinns i gruppen 18 till 20 år och två procent i åldersgruppen 65 år och uppåt. Fördelningen för män ser likadan ut, förutom i den yngsta och äldsta åldersgruppen som är omvänd.

Orosanmälningar gällande barn

I tabell 5:2 redovisas antal orosanmälningar som inkommit till socialtjänsten med anledning av våld inom familjen eller hedersrelaterad problematik under 2021 till och med 2023.

Tabell 5:2 Antal orosanmälningar utifrån våld inom familjen samt hedersrelaterad problematik 2021–2023.

Stadsdelsnämnd	2021		2022		2023	
	Våld inom familjen/närstående	Hedersrelaterad problematik	Våld inom familjen/närstående	Hedersrelaterad problematik	Våld inom familjen/närstående	Hedersrelaterad problematik**
Järva	592	16	429	30	395	52
Hässelby-Vällingby	279	19	271	20	342	23
Bromma	256	4	263	15	315	7
Kungsholmen	23	0	63	*	66	*
Norra Innerstaden	209	4	243	*	326	8
Södermalm	174	*	214	*	238	*
Enskede-Årsta-Vantör	564	29	620	17	747	20
Skarpnäck	99	*	91	*	98	4
Farsta	365	6	304	5	218	19
Hägersten-Älvsjö	414	10	388	7	496	13
Skärholmen	267	15	245	23	213	7
Totalt i staden	3 242	109	3 131	123	3 454	157

Källa: Sociala system.

* Antal under 4 redovisas ej.

** Från och med 2023 ingår risk för giftermål i hedersrelaterad problematik.

Rinkeby-Kista och Spånga-Tensta stadsdelsnämnder har bildat Järva stadsdelsnämnd sedan juli, 2023. Siffror för 2021 och 2022 är därför sammanlagda. Norrmalm och Östermalm stadsdelsnämnder har bildat Norra innerstadens stadsdelsnämnd sedan juli, 2023. Siffror för 2021 och 2022 är därför sammanlagda.

Det totala antalet orosanmälningar med anledning av våld inom familjen eller närstående har ökat från 3 131 stycken 2022 till 3 454 stycken 2023, vilket motsvarar en ökning på tio procent. Även antalet orosanmälningar med anledning av hedersrelaterad problematik har ökat med 34 ärenden, vilket motsvarar en ökning på 28 procent.

Stöd till våldsutsatta och våldsutövande vuxna

Relationsvårdscentrum (RVC)

Vägen in till RVC² är antingen genom egen kontakt, med upp till fem råd- och stöd samtal eller som biståndsbedömd insats från RVT. Samtal erbjuds både individuellt eller i grupp. RVC erbjuder även samtalsstöd som insats till minderåriga barn där minst en vårdnadshavare har pågående insats på RVC.

Strukturerad öppenvårdsinsats – RVC

I tabell 5:3 visas antal unika personer som har blivit beviljade biståndsbedömd insats vid RVC under de senaste tre åren. Insatserna avser stöd både till våldsutsatta och våldsutövande personer, uppdelat på kön för respektive stadsdelsnämnd.

2 Staden har fyra regionala verksamheter med följande upptagningsområden. RVC Väst: Bromma, Hässelby-Vällingby och Järva. RVC Innerstaden: Kungsholmen, Norra Innerstaden och Södermalm. RVC Sydost: Enskede-Årsta-Vantör, Farsta och Skarpnäck. RVC Sydvest: Hägersten-Älvsjö och Skärholmen.

Tabell 5:3 Antal unika personer som beviljats samtalsstöd på RVC, uppdelat på kön och nämnd 2021-2023.

Nämnd	2021			2022			2023		
	Kvinnor	Män	Totalt	Kvinnor	Män	Totalt	Kvinnor	Män	Totalt
Järva	76	8	84	87	9	96	81	11	92
Hässelby-Vällingby	51	7	58	49	6	55	81	15	96
Bromma	54	6	60	61	8	69	78	4	82
Kungsholmen	33	6	39	34	5	39	34	6	40
Norra Innerstaden	76	13	89	77	9	86	96	9	105
Södermalm	98	10	108	105	16	121	150	32	182
Enskede-Årsta-Vantör	102	4	106	111	8	119	137	19	156
Skarpnäck	59	4	63	63	5	68	47	5	52
Farsta	67	7	74	60	7	67	69	6	75
Hägersten-Älvsjö	109	21	130	130	33	163	133	44	177
Skärholmen	52	11	63	59	9	68	45	6	51
Totalt i staden	777	97	874	836	115	951	951	157	1108

Källa: Sociala system.

Rinkeby-Kista och Spånga-Tensta stadsdelsnämnder har bildat Järva stadsdelsnämnd sedan juli, 2023. Siffror för 2021 och 2022 är därför sammanlagda. Norrmalm och Östermalm stadsdelsnämnder har bildat Norra innerstadens stadsdelsnämnd sedan juli, 2023. Siffror för 2021 och 2022 är därför sammanlagda.



Sedan 2021 har det varit en stadig ökning av personer som fått biståndsbedömda insatser till RVC.

Under 2023 beviljades 1 108 personer i Stockholms stad biståndsbedömd insats hos RVC. Antalet personer ökade med 157 personer vilket motsvarar 17 procent. Enstaka stadsdelsnämnder har haft ett högre inflöde samtidigt som det vid tre stadsdelsnämnder har minskat.

Antalet personer uppdelat mellan kvinnor och män som har blivit beviljade insats till respektive RVC är redovisade i nedanstående tabell. En person kan förekomma flera gånger om personen fått insats vid två eller flera RVC. Sedan 2021 har det varit en stadig ökning av personer som fått biståndsbedömda insatser till RVC. Under 2023 skedde störst ökning med totalt 164 personer, 17 procent. Ökningen gäller för både kvinnor och män.

Tabell 5:4 Totala antalet personer* som har fått insats beviljad vid respektive RVC för åren 2021, 2022 och 2023, uppdelat på kön.

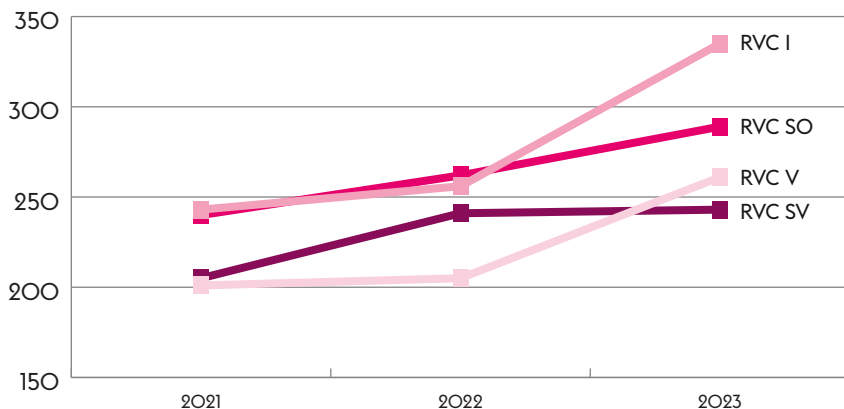
RVC	2021			2022			2023		
	Kvinnor	Män	Totalt	Kvinnor	Män	Totalt	Kvinnor	Män	Totalt
RVC Väst	180	21	201	184	21	205	232	29	261
RVC Innerstaden	214	29	243	225	31	256	286	49	335
RVC Sydost	225	15	240	241	21	262	259	30	289
RVC Sydväst	173	32	205	199	42	241	192	51	243
Totalt i staden	792	97	889	849	115	964	969	159	1128

Källa: Sociala system.

* En person kan förekomma på flera RVC på grund av att personen av säkerhetsskäl behöver gå på annat RVC än det hen tillhör eller så flyttar personen till annan stadsdelsförvaltning.

Figur 5:1 visar ärendeutvecklingen för stadens fyra RVC avseende beviljade insatser under 2021–2023. Diagrammet visar den stadiga ökningen av ärenden där tydligast ökning är påvisad inom RVC Innerstaden och RVC Väst.

Figur 5:1 Ärendeutveckling för biståndsbedömda insatser till RVC under åren 2021–2023.

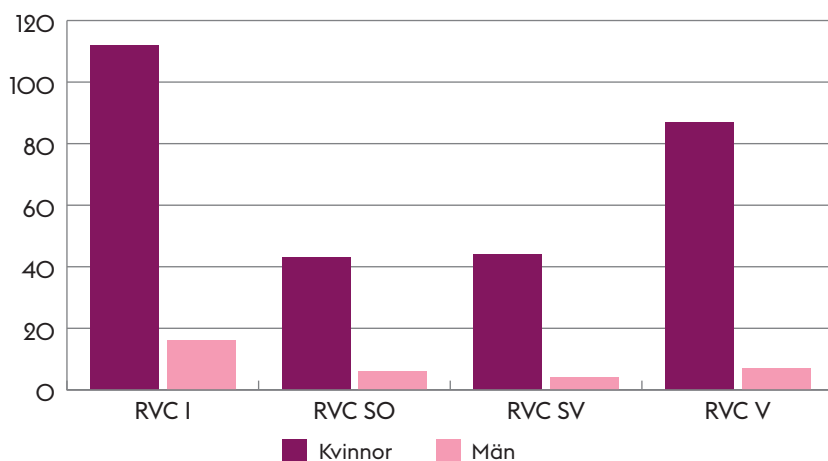


Källa: Egenrapporterad data från RVC.

Råd- och stödsamtal till våldsutsatta personer

Figur 5:2 visar hur många våldsutsatta personer, fördelat på kön, som har registrerats på respektive RVC för råd- och stödsamtal. Registrering sker i samband med att personen har tagit egen kontakt, även kallat friyta, och därefter tackat ja till besök. I diagrammet framgår inte hur många av dessa personer som senare har ansökt om en biståndsbedömd insats via RVT.

Figur 5:2 Antal personer som registrerats för råd- och stödsamtal för våldsutsatthet under 2023, fördelat på kön.



Källa: Egenrapporterad data från RVC.

Av den totala andelen våldsutsatta personer inom Stockholms stad som vänder sig direkt till RVC, står RVC Innerstaden för motsvarande 40 procent av ärendena, följt av 29 procent för RVC Väst. Inom både RVC Sydost och Sydväst är det motsvarande 15 procent. För samtliga RVC är majoriteten av de våldsutsatta personerna kvinnor.



Av andelen våldsutsatta personer inom RVC är kvinnor i klar majoritet medan våldsutövande personer i klar majoritet är män.

Stöd till våldsutövande personer

Uppgifter om våldsutövande personer är hämtad från RVC:s egenrapporterade data och avser registrerade personer som har haft kontakt med RVC genom råd- och stödsamtal samt det totala antalet registrerade personer. I det totala antalet personer inkluderas biståndsbedömda insatsbeslut.

Totalt i staden hade 100 personer registrerad samtalskontakt med RVC under 2023 utifrån våldsutövande beteende (se tabell 5:5). Av de 100 personerna var 84 personer män. Detta motsvarar en andel om 84 procent.

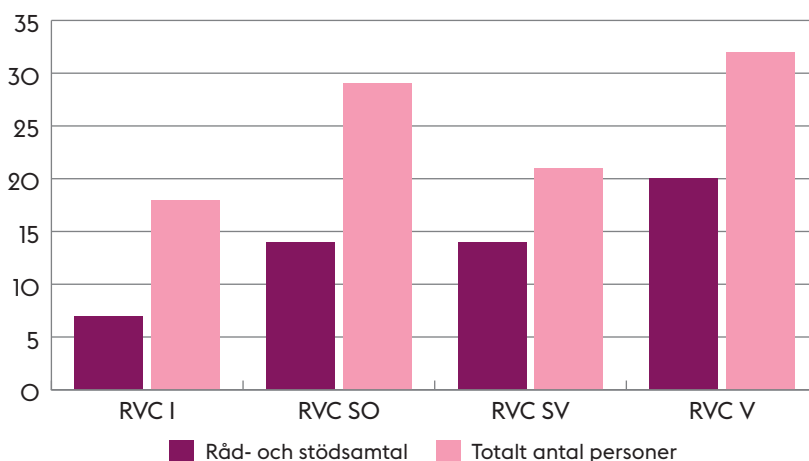
Tabell 5:5 Totalt antal våldsutövare, RVC 2022–2023.

RVC	2022	2023
Innerstad	29	18
Sydost	17	29
Sydväst	45	21
Väst	24	32
Totalt i staden	115	100

Källa: Egenrapporterad data från RVC.

Figur 5:3 visar hur många våldsutövande personer som har registrerats under 2023 på respektive RVC för råd- och stödsamtal i relation till totala antalet personer vid respektive RVC. Uppdelningen syftar till att visa att en förhållandevis hög andel endast har kontakt med RVC genom råd och stöd, så kallad friyta, och inte som biståndsbedömd insats från RVT.

Figur 5:3 Antal personer som registrerats för råd- och stödsamtal för våldsutövande under 2023, fördelat per RVC och kön.



Källa: Egenrapporterad data från RVC.

Ärendeflödet skiljer sig åt mellan verksamheterna både avseende friyta för våldsutsatta som friyta för våldsutövare. Demografiska skillnader och befolkningsantal kan vara en förklaringsgrund.

Stödsamtal till barn vid RVC

Uppgifter från sociala system visar att det är 112 barn som har fått biståndsbeslut om samtalsstöd hos RVC, under 2023 vilket är en ökning med 15 barn från året innan.

Tabell 5:6 Antal barn som har fått biståndsbeslut om samtalsstöd hos RVC, per stadsdelsnämnd 2023.

Stadsdelsnämnd	2023
Järva	9
Hässelby-Vällingby	11
Bromma	12
Kungsholmen	4
Norra Innerstaden	7
Södermalm	19
Enskede-Årsta-Vantör	10
Skarpnäck	8
Farsta	0
Hägersten-Älvsjö	17
Skärholmen	15
Totalt i staden	112

Källa: Sociala system.

112

barn har fått biståndsbeslut om samtalsstöd på RVC år 2023.

Mikamottagningen och prostitution och människohandels-teamet (POM)³

Mikamottagningen erbjuder stödjande samtal och praktiskt stöd till personer som har erfarenhet av sex mot ersättning, sexuellt självskadebeteende och eller är utsatta för människohandel för sexuella ändamål inom Stockholms län. Under året har 157 personer haft kontakt med mottagningen. Av dessa var 142 kvinnor, nio män och sex personer som identifierat sig som transperson.

Av dessa 157 har 82 tillhörighet i Stockholms stad, 56 har tillhörighet i kranskommuner och 19 personer saknar kommuntillhörighet. Flertalet av dessa 19 kan antas vara utsatta för någon form av koppleriverksamhet eller människohandel för sexuella ändamål. Bland aktuella ärenden under året hade 20 procent minderåriga barn.

Under 2023 identifierade POM-teamet totalt 240 personer i prostitution. Av dessa var 229 kvinnor, sju transpersoner och fyra män. Sex personer var minderåriga. Majoriteten av de personer som påträffats befinner sig tillfälligt i Sverige för att sälja sex. Dessa personer är i hög utsträckning organiserade i någon form av koppleriverksamhet eller människohandel.

Origo, Resurscentrum mot hedersrelaterat förtryck och våld

Origo drivs tillsammans med Polisen, Region Stockholm och övriga kommuner i länet. Till Origo kan ungdomar (13 till 26 år) som lever i en hederskontext vända sig för stöd och hjälp.

Under 2023 har 159 nya personer vänt sig till Origo. Av dessa är 62 personer hemmahörande i Stockholms stad. Flest personer bor i Järva, Enskede-Årsta-Vantör eller Hässelby-Vällingby stadsdelsnämnder. Av de nytillkomna personerna har 18 procent inte uppgett i vilket geografiskt område de bor. Det kan därför vara fler personer boende i Stockholms stad som har vänt till Origo under året.

Av de 159 nya personer som varit i kontakt med Origo identifierade sig 24 personer som pojkar och män. Medelåldern för nya personer har ökat till 21 år från året innan, då medelåldern var 20 år.

³ POM-teamet är uppsökande handläggare vid Sektionen för prostitution och människohandel, en del av enheten för stöd och skydd vid socialförvaltningens avdelning för socialt stöd.

Totalt har Origo erbjudit 1 026 stöd- och rådgivningssamtal till personer i nya och pågående ärenden. Antalet samtal har ökat under året med 100 stycken jämfört med föregående år. Av stödsamtalen genomfördes 30 procent (309 stycken) på telefon.

Skyddat boende och jourlägenhet

Uppgifter som rör skyddat boende och jourlägenhet samlas in via en enkät till stadsdelsnämndernas RVT. I enkäten efterfrågas antal beslut om placeringar och antal unika personer som blivit beviljade skyddat boende och eller jourlägenhet.

Skyddat boende i stadens regi

De verksamheter som erbjuder skyddat boende i stadens regi är Kriscentrum-Kruton (KCK), Syrenen och Hvilan. Under 2023 gjordes en sammanslagning av Kriscentrum för kvinnor och barn och Kruton.

De tre verksamheterna har tillsammans 63 platser, utöver detta har KCK fyra skyddslägenheter. Under 2023 var den totala beläggningen på KCK 51 procent, vilket är en minskning med 13 procentenheter. På Syrenen var den totala beläggningen 85 procent, en minskning med tre procentenheter. Åå Hvilan var den totala beläggningen 83 procent, vilket innebär en minskning med elva procentenheter från 2022.

Placeringar på skyddat boende

I tabell 5:7 redovisas antal beslut om placering i skyddat boende respektive antal personer. De två måtten skiljer sig åt då en person kan ha fått insats beviljad vid flera tillfällen under ett år. Antalet beslut om placering är därför fler än antalet personer. Av uppgifterna framgår inte om placering skett vid skyddat boende i stadens regi eller hos annan utförare.

Tabell 5:7 Antal beslut om placering och unika personer i skyddat boende, uppdelat på kön, 2022–2023 samt medföljande barn 2023.

Stadsdelsnämnd	2022, kvinnor		2022, män		2023, kvinnor		2023, män		2023 medföljande barn
	Placeringar	Individer	Placeringar	Individer	Placeringar	Individer	Placeringar	Individer	
Järva	77	77	*	*	83	70	*	*	51
Hässelby-Vällingby	47	39	*	*	54	37	*	*	28
Bromma	26	19	0	0	21	18	0	0	20
Kungsholmen	13	11	0	0	10	10	*	*	4
Norra Innerstaden	11	10	0	0	12	10	0	0	9
Södermalm	27	23	*	*	29	25	*	*	7
Enskede-Årsta-Vantör	71	61	*	*	39	33	0	0	25
Skarpnäck	17	16	0	0	10	10	0	0	9
Farsta	18	17	0	0	12	11	0	0	13
Hägersten-Älvsjö	18	18	*	*	26	17	4	*	19
Skärholmen	24	22	*	*	26	20	8	5	22
Enheten för hemlösa	11	11	0	0	7	7	0	0	0
Totalt i staden	360	324	10	10	329	268	19	15	207

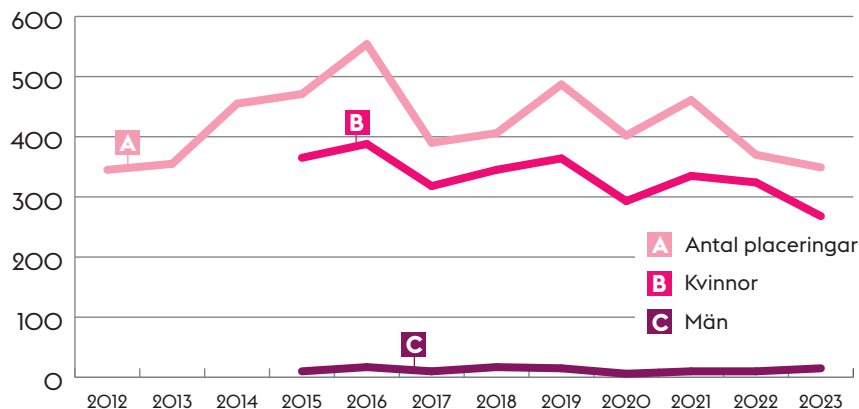
Källa: Egenrapporterade uppgifter från stadsdelsnämnder och socialnämnd.

* Antal under 4 redovisas ej.

Rinkeby-Kista och Spånga-Tensta stadsdelsnämnder har bildat Järva stadsdelsnämnd sedan juli, 2023. Siffror för 2022 är därför sammanlagda. Norrmalm och Östermalm stadsdelsnämnder har bildat Norra innerstadens stadsdelsnämnd sedan juli, 2023. Siffror för 2022 är därför sammanlagda.

Figur 5:4 visar förändring i antalet beslut om placeringar och antal personer från 2012 och framåt. Antalet personer var inte uppdelat på kön innan 2015, varför endast siffror sedan 2015 tagits med avseende personer.

Figur 5:4 Totalt antal placeringar i skyddat boende 2012-2023 samt antal personer uppdelat på kvinnor och män 2015-2023. Avser hela staden.



Källa: Egenrapporterade uppgifter från stadsdelsnämnder och socialnämnd.

Det totala antalet beslut om placeringar under 2023 var 349 och är det lägsta antalet sedan 2012. Antalet personer som blivit beviljade skyddat boende under 2023 var 268 kvinnor och 15 män. Under 2022 placerades 324 kvinnor och tio män. Under året minskade antalet placerade kvinnor medan antalet placerade män ökade.

Jourlägenhet

Under 2023 har det skett en ökning av placeringar i jourlägenhet, se tabell 5:8. Alla stadsdelsnämnder tillhandahåller inte jourlägenheter till målgruppen. Det är även en variation av omfattningen av jourlägenheter, vilket kan förklara skillnaden mellan stadsdelsnämnderna. Könsuppdelade uppgifter per placerande stadsdelsnämnd redovisas inte då antalet män eller personer med annan könsidentitet är för få till antalet.

Tabell 5:8 Antal beslut om placering och unika personer i jourlägenhet, 2022–2023, samt antal medföljande barn 2023.

Stadsdelsnämnd	2022, totalt		2023, totalt		Medföljande barn 2023
	Placeringar	Personer	Placeringar	Personer	
Järva**	0	0	0	0	0
Hässelby-Vällingby	9	9	7	7	9
Bromma	*	*	13	8	8
Kungsholmen	8	5	*	*	0
Norra Innerstaden	*	*	*	*	0
Södermalm	7	7	6	6	0
Enskede-Årsta-Vantör	17	17	26	25	28
Skarpnäck**	0	0	0	0	0
Farsta**	0	0	0	0	0
Hägersten-Älvsjö**	0	0	0	0	0
Skärholmen**	0	0	0	0	0
Enheten för hemlösa	0	0	0	0	0
Totalt i staden	47	44	61	55	45

Källa: Egenrapporterade uppgifter från stadsdelsnämnder och socialnämnd.

* Antal under 4 redovisas ej.

** Tillhandahåller inte jourlägenheter till målgruppen.

Rinkeby-Kista och Spånga-Tensta stadsdelsnämnder har bildat Järva stadsdelsnämnd sedan juli, 2023.

Siffror för 2022 är därför sammanlagda.

Norrmalm och Östermalm stadsdelsnämnder har bildat Norra innerstadens stadsdelsnämnd sedan juli, 2023.

Siffror för 2022 är därför sammanlagda.

Medföljande barn på skyddat boende och i jourlägenhet

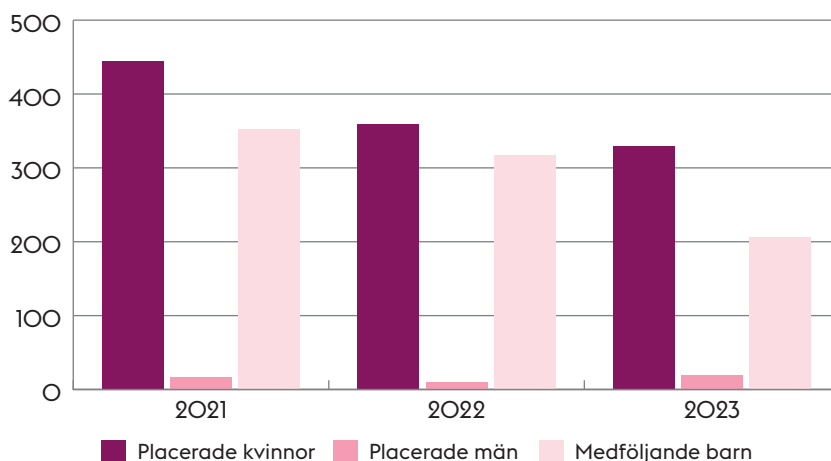
I enkäten om antal beslut om placering i skyddat boende och jourlägenhet, som nämnts tidigare i kapitlet, svarar också stadsdelsförvaltningarna på följande frågor: ”Hur många barn bodde på skyddat boende tillsammans med sin förälder/vårdnadshavare under 2022?” samt ”Hur många barn bodde i jourlägenhet tillsammans med sin förälder/vårdnadshavare under 2022?”

Antalet barn som följt med en förälder till skyddat boende har minskat från 318, år 2022, till 207, år 2023. Detta är en minskning med 35 procent. Antalet vuxna som placerades i skyddat boende minskade också mellan 2022 och 2023, även om antalet barn i förhållande till antalet vuxna minskade i större omfattning.

Under 2023 bodde 45 barn i jourlägenhet tillsammans med en förälder på grund av att föräldern blivit utsatt för våld i nära relation. Detta är en minskning med åtta barn från föregående år, samtidigt ökade antalet placerade kvinnor i jourlägenhet.

Figur 5:5 visar antalet placeringar av vuxna kvinnor, män och medföljande barn i skyddat boende under åren 2021–2023.

Figur 5:5 Antal placerade kvinnor och män samt medföljande barn, 2021–2023.



Källa: Egenrapporterade uppgifter från stadsdelsnämnder och socialnämnd.

Skolgång och pedagogisk verksamhet för medföljande barn till skyddat boende

Under oktober och november månad 2023, registrerade stadsdelsnämnderna uppgifter om skolgång respektive pedagogisk verksamhet för medföljande barn i åldrarna noll till 17 år i skyddat boende. Om ett barn följde med en vårdnadshavare vid upprepade tillfällen under mätperioden registrerades barnet på nytt varje gång.

Totalt var det 52 barn som vistades på skyddat boende tillsammans med en vårdnadshavare under den aktuella perioden (se tabell 5:9). Av det totala antalet barn som vistats på skyddat boende var 48 procent av barnen under sex år och 52 procent var mellan sex till 15 år. Åldersgruppen sex till 15 år har stadigt ökat sedan 2021 då motsvarande siffra var 42 procent.

Tabell 5:9 Antal medföljande barn i skyddat boende under två månader hösten 2021 och 2022, uppdelat på stadsdelsnämnd.

Stadsdelsnämnd	Antal med-följande barn 2021	Antal med-följande barn 2022	Antal med-följande barn 2023
Järva	17	11	9
Hässelby-Vällingby	11	*	9
Bromma	6	4	5
Kungsholmen	0	*	4
Norra Innerstaden	*	*	*
Södermalm	*	7	*
Enskede-Årsta-Vantör	28	7	*
Skarpnäck	7	*	*
Farsta	*	*	*
Hägersten-Älvsjö	4	9	13
Skärholmen	8	*	*
Totalt i staden	91	51	52

Källa: Egenrapporterade uppgifter från stadsdelsnämnderna.
*Antal under 4 redovisas ej.

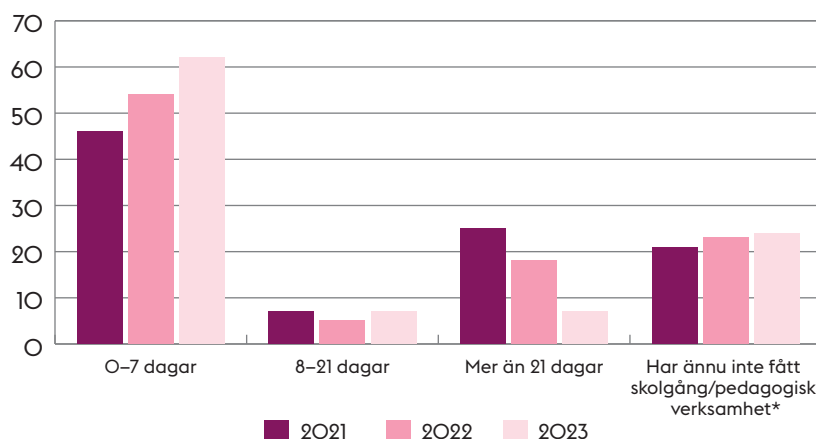
Rinkeby-Kista och Spånga-Tensta stadsdelsnämnder har bildat Järva stadsdelsnämnd sedan juli, 2023. Siffror för 2021 och 2022 är därför sammanlagda.
Norrmalm och Östermalm stadsdelsnämnder har bildat Norra innerstadens stadsdelsnämnd sedan juli, 2023. Siffror för 2021 och 2022 är därför sammanlagda.

Figur 5:6 visar hur många dagar som gått från att barnet kom till skyddat boende tills

det fått påbörja skolgång eller pedagogisk verksamhet. För tio barn under sex år hade vårdnadshavaren tackat nej till pedagogisk verksamhet för barnet och de barnen finns därför inte med i figuren.

Av de barn som under mätperioden hade fått skolgång eller pedagogisk verksamhet, var det 62 procent som fått det inom sju dagar från ankomst till boendet. Det är en ökning med åtta procentenheter jämfört med året innan. Det var sju procent av barnen som hade fått vänta mer än 21 dagar från ankomst till boendet, vilket är en minskning med elva procentenheter jämfört med 2022.

Figur 5:6 Visar hur många dagar som gått från att barnet kom till skyddat boende tills det fått påbörja skolgång eller pedagogisk verksamhet, år 2021, 2022 och 2023. Andel, avser hela staden.



Källa: Egenrapporterade uppgifter från stadsdelsnämnderna.

*Dessa barn har vistats på boendet mindre än 21 dagar vid registrering och ännu inte fått skolgång eller pedagogisk verksamhet. Handläggaren vet därmed inte hur många dagar det kommer att ta innan det är ordnat.

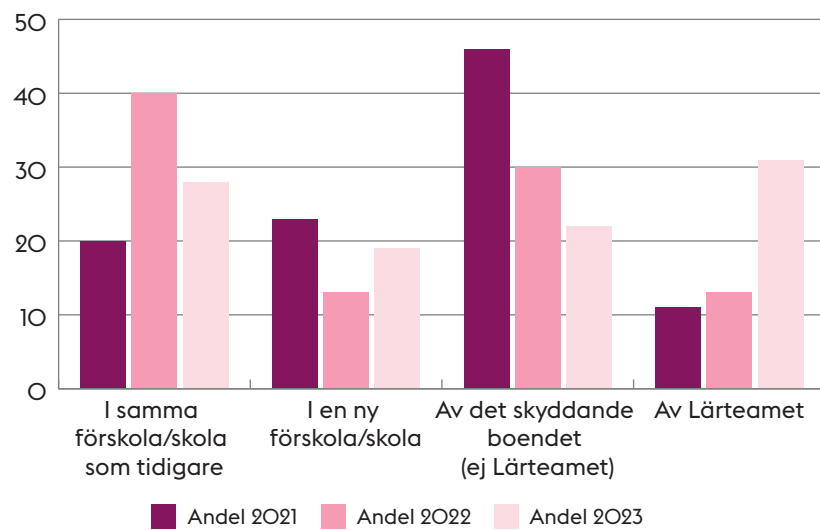
Figur 5:7 visar hur barnet fick skolgång eller pedagogisk verksamhet under vistelsen. De barn som ännu inte fått någon skolgång eller pedagogisk verksamhet samt de barn där vårdnadshavaren hade tackat nej till pedagogisk verksamhet finns inte med i figuren.

Majoriteten av de 32 barnen har under vistelsen i det skyddade boendet haft sin skolgång eller pedagogiska verksamhet i en förskola eller skola. Andelen som fick sin skolgång eller pedagogiska verksamhet i samma förskola eller skola som innan vistelsen på skyddat boende har minskat med tolv procentenheter, jämfört med 2022. Däremot har andelen barn som haft sin skolgång eller pedagogiska verksamhet i en ny förskola eller skola ökat. Andelen barn som fick skolgång eller pedagogisk verksamhet i boendets regi minskade även 2023. Vart tredje barn fick undervisning av Lärteamet,⁴ vilket är en ökning med 18 procentenheter jämfört med 2022.



Störst andel barn fick skolgång från Lärteamet.

Figur 5:7 Visar hur barnet får sin skolgång eller pedagogisk verksamhet tillgodosedd under vistelsen på det skyddade boendet, år 2021, 2022 och 2023. Andel, avser hela staden.



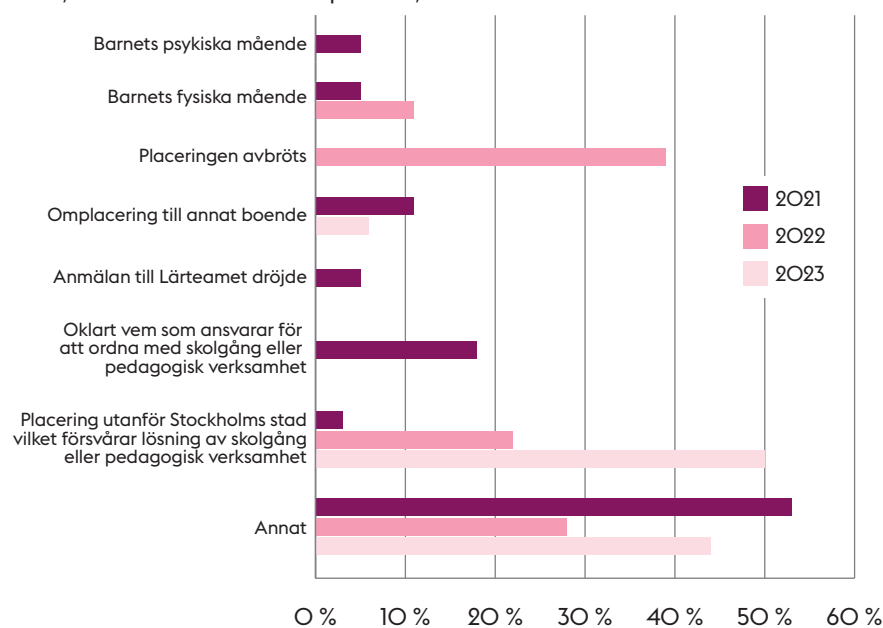
Källa: Egenrapporterade uppgifter från stadsdelsnämnderna.

I figur 5:8 visas orsaker till att barnet inte fått skolgång eller pedagogisk verksamhet inom sju dagar från ankomst till boendet. Totalt handlar det om 16 barn. Barn som ännu inte fått skolgång eller pedagogisk verksamhet under mätperioden samt barn vars vårdnadshavare inte önskar pedagogisk verksamhet för barnet är inte med i diagrammet.

Den mest förekommande orsaken till att barnet inte fått skolgång eller pedagogisk verksamhet inom sju dagar var att placeringen skett utanför Stockholms stad. Andelen har ökat från 22 procent 2022 till 50 procent 2023. Anledningar till detta är okänt. Andelen som har angett att orsaken är "Annat", är den näst mest vanliga orsaken. Orsaker som angavs under "Annat" var till exempel att barnet var för litet och inte hade behov av skolgång utan behövde sin vårdnadshavare eller barnet mått för dåligt.

⁴ En av Stockholms stads kommunala grundskolor har i uppdrag att ansvara för samordning och genomförande av undervisning för elever på skyddade boenden som är belägna inom Stockholm.

Figur 5:8 Visar orsak till att barnet inte fick skolgång eller pedagogisk verksamhet inom 7 dagar från ankomst till det skyddade boendet, 2021, 2022 och 2023. Andel i procent, avser hela staden.



Källa: Egenrapporterade uppgifter från stadsdelsnämnderna.

Andra boendeformer

SHIS Mellanbo

SHIS Bostäder tillhandahåller olika boendelösningar och är Stockholms stads bostads-sociala resurs. Den boendeform inom SHIS som riktar sig specifikt till våldsutsatta personer med eller utan barn, kallas Mellanbo och inkluderar boendestöd samt att personalen har kompetens om våld i nära relation.

Tabell 5:10 Antal vuxna och barn boende i SHIS Mellanbo på grund av våldsutsatthet, per stadsdelsnämnd och uppdelat per kön, 2021 till och med 2023**.

Stadsdelsnämnd	2021			2022			2023			Antal barn 2023
	Kvinnor	Män	Totalt	Kvinnor	Män	Totalt	Kvinnor	Män	Totalt	
Järva	17	0	17	17	*	17	35	*	35	44
Hässelby-Vällingby	0	0	0	0	0	0	*	0	*	*
Bromma	0	0	0	0	0	0	*	0	*	*
Kungsholmen	0	0	0	0	0	0	0	0	0	0
Norra Innerstaden	*	0	*	*	0	*	*	*	*	*
Södermalm	0	0	0	0	0	0	7	0	7	*
Enskede-Årsta-Vantör	*	0	*	*	0	*	*	0	*	0
Skarpnäck	*	0	*	*	0	*	*	0	*	*
Farsta	0	0	0	0	0	0	0	0	0	0
Hägersten-Älvsjö	0	0	0	0	0	0	0	0	0	0
Skärholmen	*	0	*	0	0	0	0	0	0	0
Enheten för hemlösa	*	0	*	*	*	*	*	0	*	0
Totalt i staden	26	0	26	22	*	24	53	*	53	57

Källa: SHIS Bostäder

* Antal under 4 redovisas ej.

** Tabellen visar antalet boende i Mellanbo respektive år. En del personer som bodde där 2023 kan ha flyttat in 2021 eller tidigare, tabellen visar alltså inte antal unika personer.

Rinkeby-Kista och Spånga-Tensta stadsdelsnämnder har bildat Järva stadsdelsnämnd sedan juli, 2023. Siffror för 2021 och 2022 är därför sammanlagda. Norrmalm och Östermalm stadsdelsnämnder har bildat Norra innerstadens stadsdelsnämnd sedan juli, 2023. Siffror för 2021 och 2022 är därför sammanlagda.

Antalet vuxna som var boende i SHIS Mellanbo har ökat från 24 till 53 stycken 2023 (se tabell 5:10). Under 2021 bodde enbart kvinnor i denna boendeform, men de senaste två åren har även ett antal män blivit beviljade boende med stöd på SHIS Mellanbo.

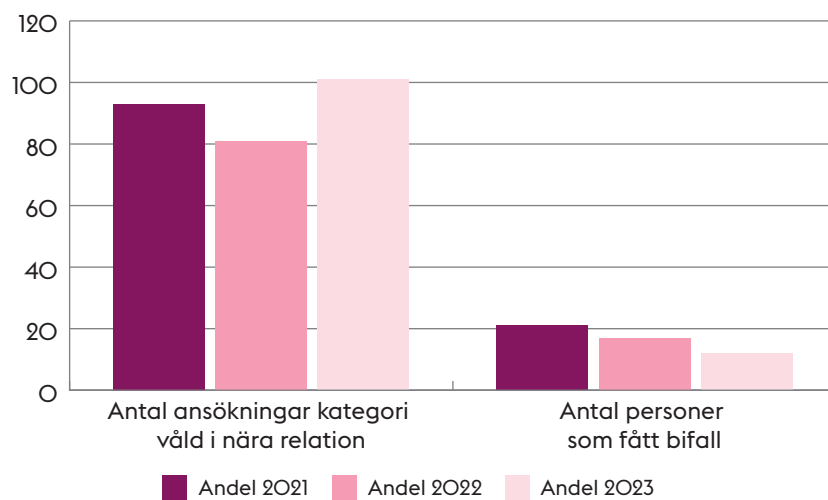
Totalt var det 57 medföljande barn på SHIS Mellanbo under 2023, vilket är en markant ökning jämfört med föregående år då det var 17 barn. Den genomsnittliga boendetiden var tolv månader vilket är en ökning med tre månader jämfört med föregående år.

Förtur i bostadskön

Utsatthet för våld i nära relation eller hedersrelaterat våld och förtryck kan berättiga till förtur i Stockholms kommunala bostadskö, under förutsättning att övriga krav är uppfyllda.

Statistik i figur 5:9 är inhämtad från Bostadsförmedlingen AB. Antalet ansökningar för kategorin våld i nära relation har ökat med 20 ansökningar, däremot har antalet bifall minskat från 17 till 12 stycken.

Figur 5:9 Antalet ansökningar om förtur lägenhet till Bostadsförmedlingen AB utifrån våldsutsatthet och antalet bifall, för år 2021–2023.



Källa: Bostadsförmedlingen AB.



Brukardelaktighet

Under 2023 infördes en ny indikator för verksamhetsområdet våld i nära relation och hedersrelaterat våld och förtryck.⁵ Indikatorn för våld i nära relation och hedersrelaterat våld och förtryck definieras som: *Andel personer som själv upplever att de får en förbättrad situation av insatsen/insatserna de fått från socialtjänsten.*

Under 2023 genomfördes mätningen utifrån ovan nämnda indikator. Mätningen genomfördes i form av en pappersenkät som delades ut till personer som under april och maj månad hade ett fysiskt möte med sin handläggare. Frågeställningen i enkäten var: *Om du tänker på det senaste året, hur har din situation förändrats av den stöd du har fått från socialtjänsten när det gäller våld i nära relation?* Möjliga svarsalternativ var: förbättrats mycket, förbättrats något, oförändrat, försämrats något, försämrats mycket, vet ej eller har ingen uppfattning. Indikatorn mäts genom summan av andelarna för ”förbättrats mycket” och ”förbättrats något”. Totalt inkom 86 enkätsvar från individer som var aktuella för insatser inom våld i nära relation och hedersrelaterat våld och förtryck. Resultaten bygger på dessa svar.

Indikatorn för våld i nära relation och hedersrelaterat våld och förtryck för hela staden gav resultatet 95. Det innebär att 95 procent av de svarande upplever att de fått en förbättrad situation av insatsen och eller insatserna de fått från socialtjänsten. Det finns inga jämförbara siffror från tidigare år då det var första gången mätningen genomfördes. I tabell 5:11 redovisas resultaten fördelat per stadsdelsnämnd. Underlaget består av ett lågt antal enkätsvar och tolkning av resultat bör därför göras med försiktighet.

Tabell 5:11 Andel personer som själv upplever att de får en förbättrad situation av insatsen eller insatserna de fått från socialtjänsten.

Stadsdelsnämnd	Våld i nära relation Indikator	Våld i nära relation Antal svar
Järva	*	*
Hässelby-Vällingby	*	*
Bromma	100	7
Kungsholmen	*	*
Norra Innerstaden	88	8
Södermalm	100	4
Enskede-Årsta-Vantör	100	8
Skarpnäck	91	22
Farsta	100	6
Hägersten-Älvsjö	100	15
Skärholmen	*	*
Enheten för hemlösa	100	4
Totalt i staden	95	86

Källa: Enkätundersökning till brukare inom våld i nära relation under april och maj månad av indikator ”Andel personer som själv upplever att de får en förbättrad situation av insatsen/insatserna de fått från socialtjänsten”, 2023.
* Antal under 4 personer redovisas ej.

Rinkeby-Kista och Spånga-Tensta stadsdelsnämnder har bildat Järva stadsdelsnämnd sedan juli, 2023.
Norrmalm och Östermalm stadsdelsnämnder har bildat Norra innerstadens stadsdelsnämnd sedan juli, 2023.

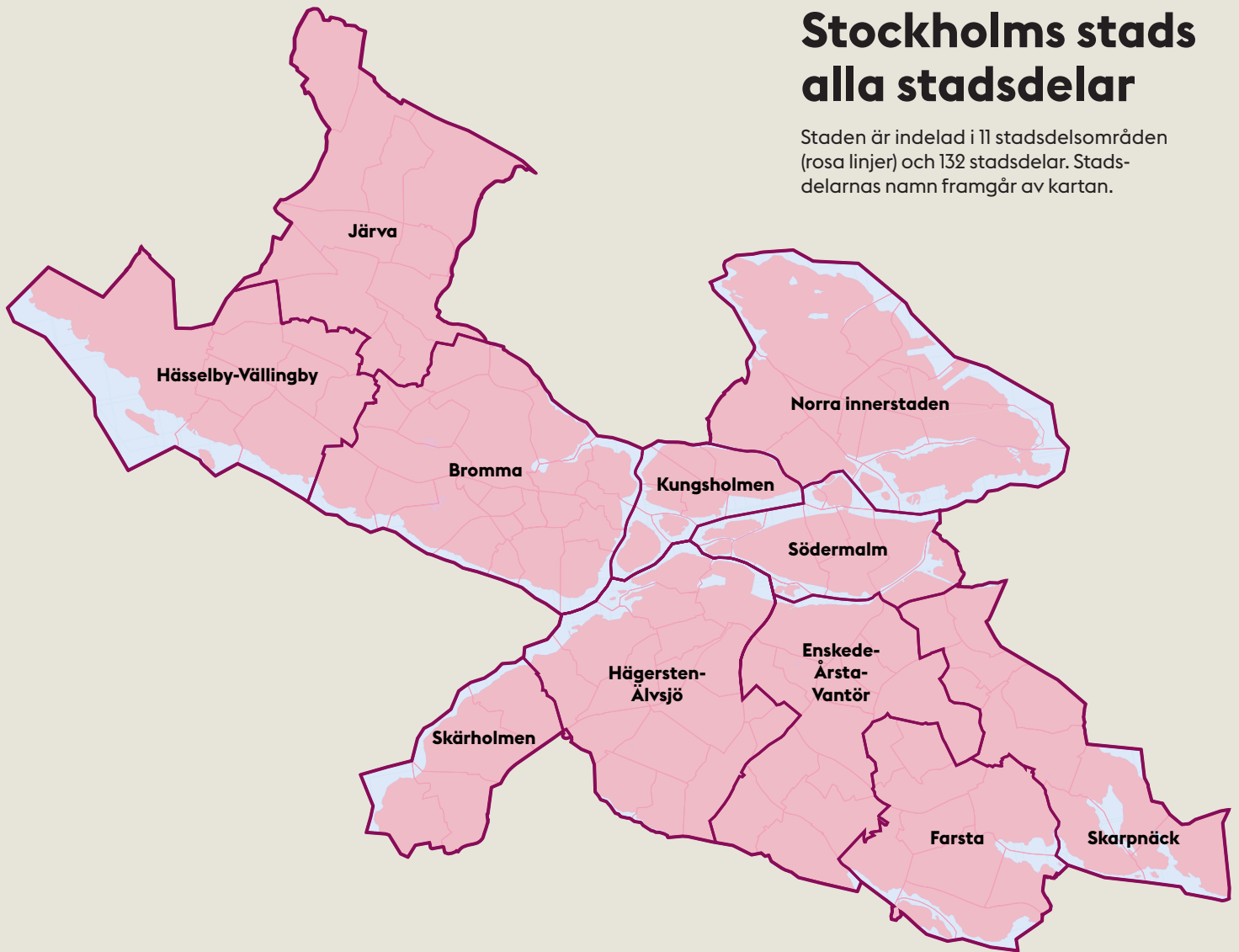
95%

av de svarande upplever att de fått en förbättrad situation av insatsen och eller insatserna de fått från socialtjänsten.

⁵ En indikator är ett tal som följs över tid och som ska visa om utvecklingen går i rätt riktning och i rätt takt samt ge underlag för åtgärder och beslut.

Stockholms stads alla stadsdelar

Staden är indelad i 11 stadsdelsområden (rosa linjer) och 132 stadsdelar. Stadsdelarnas namn framgår av kartan.



Förkortningar

BBIC	Barns behov i centrum	i.u	Inga uppgifter	POM	Prostitution och människohandel
BMM	Barnmorskemottagning (tidigare MVC – mödravårdscentral)	IVO	Inspektionen för vård och omsorg	PRIO	Plan för riktade insatser inom området psykisk ohälsa
BoU	Barn- och ungdomsenheterna	KBF	Kommunalt bostadsbidrag för personer med funktionsnedsättning	PUT	Permanent uppehållstillstånd
BRÅ	Brottsförebyggande rådet	KBT	Kognitiv beteendeterapi	RKA	Rådet för kommunala analyser
BSFT	Brief Strategic Family Therapy, Kort strategisk familjeterapi	KCK	Kriscentrum-Kruton	RVC	Relationsvårdscentrum
BUP	Barn- och ungdomspsykiatri	LMA	Lag (1994:137) om mottagande av asylsökande m.fl.	RVT	Relationsvårdsteam
BVC	Barnavårdscentral	LOV	Lag (2008:962) om valfrihetssystem	RÅ	Regeringsrättens årsbok
EBO	Egenbosatt asylsökande eller nyanländ	LSS	Lag (1993:387) om stöd och service till vissa funktionshindrade	SFB	Socialförsäkringsbalk (2010:110)
EU	Europeiska unionen	LSU	Lag (1998:603) om verkställighet av sluten ungdomsvård	SHIS	Stiftelsen SHIS Bostäder
FB	Föräldrabalken (1949:381)	LUL	Lag (1964:167) med särskilda bestämmelser om unga lagöverträdare	SIP	Samordnad individuell plan
FL	Förvaltningslag (2017:900)	LVM	Lag (1988:870) om vård av missbrukare i vissa fall	SIS	Statens institutionsstyrelse
FN	Förenta nationerna	LVU	Lag (1990:52) med särskilda bestämmelser om vård av unga	Skoll	Skollag (2010:800)
FoT	Försöks- och träningslägenhet	MI	Motiverande samtal (motivational interviewing)	SKKP	Särskilt kvalificerad kontaktperson
FUT	Felaktiga utbetalningar	MFOF	Myndigheten för familjerätt och föräldraskapsstöd	SKR	Sveriges kommuner och regioner
GDPR	The General Data Protection Regulation	MNKR	Miljoner kronor	SLK	Stadsledningskontoret
HFD	Högsta förvaltningsdomstolen	MV	Medelvärd	SoL	Socialtjänstlagen (2001:453)
HSL	Hälsö- och sjukvårdslag (2017:30)	MVP	Mentorer i våldsprevention	STIS	Stärkt tidigt stöd i samverkan
HVB	Hem för vård eller boende	OSL	Offentlighet- och sekretesslagen (2009:400)	TKR	Tusen kronor
HVH	Hem för viss annan heldygnsvård			TUT	Tillfälligt uppehållstillstånd
IFO	Individ- och familjeomsorgen			TÖG	Tak över huvudet-garanti
ILS	Integrerat ledningssystem			UNHCR	The office of the United Nations High Commissioner for Refugees
IOP	Idéburet offentligt partnerskap			VINR	Väld i nära relation
IPS	Individual placement and support				

De 9 kapitel som utgör Socialtjänstrapport 2023

Den här rapporten finns i en tryckt fullversion samt i fristående digitala kapitel som är tillgänglighetsanpassade. De fristående kapitlen finns på start.stockholm/rapporter-stad-och-familj

