

Socioekonomiskt faktablad med karta

BEFOLKNING

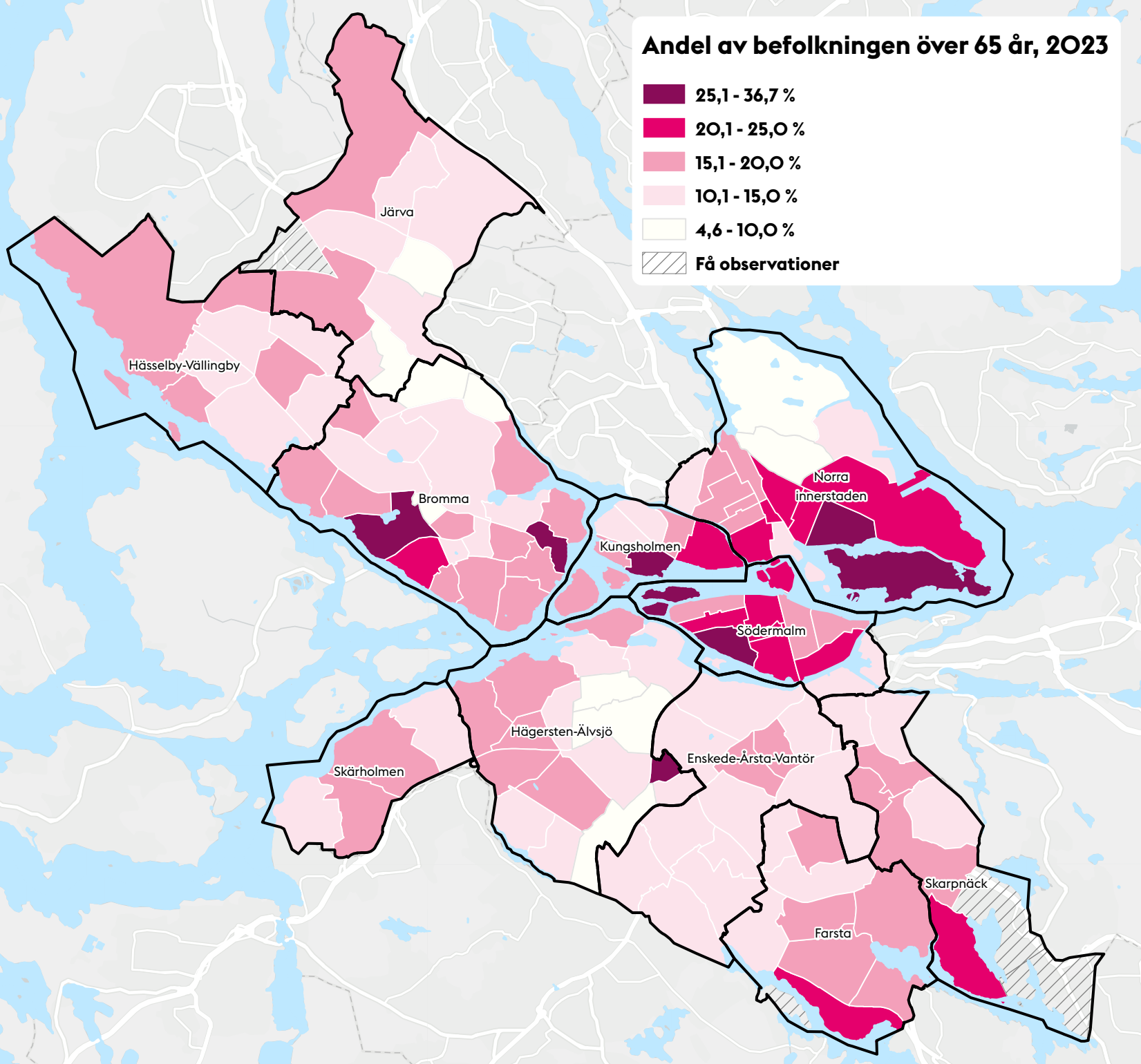
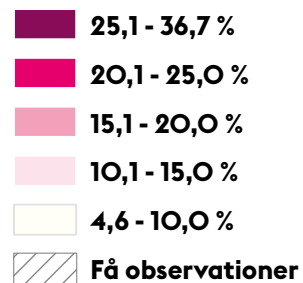
Faktabladet innehåller statistik om befolkning samt antal personer med utländsk bakgrund. Uppgifterna avser befolkning den 31 december 2023. Statistiken baseras på uppgifter från Statistiska Centralbyråns (SCB) register över totalbefolkningen (RTB). Personer som är folkbokförda i Sverige ingår i befolkningsstatistiken. Asylsökande som vistas i Sverige men som inte fått beslut om uppehållstillstånd ingår inte i befolkningsstatistiken eftersom personer som saknar uppehållstillstånd inte folkbokförs i Sverige. Till utländsk bakgrund räknas personer som är utrikes födda eller inrikes födda med två utrikes födda föräldrar. Ålder avser ålder vid årets slut, det vill säga den 31 december det aktuella året.

I faktabladet presenteras statistiken i tabeller och på kartor. Statistiken redovisas uppdelat på fyra geografiska nivåer, hela staden, inre staden/Västerort/Söderort, stadsdelsområde och stadsdel. Befolkningen redovisas också uppdelat på kön och ålder. För ålderskategorierna 0-15 år, 16-64 år och 65 år och äldre redovisas även bakgrundsvariabeln utländsk bakgrund. I kartorna redovisas dels andelen av befolkningen över 65 år, dels andelen med utländsk bakgrund per stadsdel.

I faktabladet är områden med färre än 6 observationer/invånare sekretessmarkerade. För att det inte ska vara möjligt att räkna fram sekretessmarkerade observationer så prickas även den eller de nästföljande minsta observationerna.

Källa: Statistiska Centralbyrån. Bearbetat av Sweco.

Andel av befolkningen över 65 år, 2023



Tabell 1: Befolkning uppdelat på ålderskategori och kön, år 2023

Område	Kön	Ålderskategori									Totalt
		0 år	1-5 år	6-15 år	16-19 år	20-24 år	25-64 år	65-79 år	80-89 år	90-w år	
0 Hela staden	Män	5 862	27 196	53 782	20 237	26 537	285 202	56 086	13 399	1 957	490 258
	Kvinnor	5 429	25 966	51 193	19 686	25 904	283 191	62 640	19 103	5 573	498 685
	Totalt	11 291	53 162	104 975	39 923	52 441	568 393	118 726	32 502	7 530	988 943
1 Inre staden	Män	2 228	8 226	14 080	5 528	9 253	104 120	23 464	6 102	795	173 796
	Kvinnor	2 015	8 012	13 482	5 765	9 685	105 007	27 854	8 711	2 183	182 714
	Totalt	4 243	16 238	27 562	11 293	18 938	209 127	51 318	14 813	2 978	356 510
21 Söderort	Män	2 210	11 306	22 715	8 208	9 335	108 170	19 441	4 088	679	186 152
	Kvinnor	2 122	10 784	21 586	7 600	9 119	109 873	21 050	6 131	2 042	190 307
	Totalt	4 332	22 090	44 301	15 808	18 454	218 043	40 491	10 219	2 721	376 459
22 Västerort	Män	1 419	7 600	16 830	6 447	7 813	70 612	12 997	3 199	479	127 396
	Kvinnor	1 285	7 120	16 008	6 287	7 043	67 357	13 670	4 243	1 338	124 351
	Totalt	2 704	14 720	32 838	12 734	14 856	137 969	26 667	7 442	1 817	251 747
SDO01 Järva	Män	513	2 999	6 391	2 513	3 600	26 380	4 601	941	111	48 049
	Kvinnor	469	2 756	6 023	2 397	3 218	23 691	4 498	1 241	317	44 610
	Totalt	982	5 755	12 414	4 910	6 818	50 071	9 099	2 182	428	92 659
SDO04 Hässelby-Vällingby	Män	393	2 239	5 426	1 991	2 220	21 107	4 132	1 074	177	38 759
	Kvinnor	345	2 115	5 047	1 914	1 921	20 119	4 231	1 344	488	37 524
	Totalt	738	4 354	10 473	3 905	4 141	41 226	8 363	2 418	665	76 283
SDO06 Bromma	Män	513	2 362	5 013	1 943	1 993	23 125	4 264	1 184	191	40 588
	Kvinnor	471	2 249	4 938	1 976	1 904	23 547	4 941	1 658	533	42 217
	Totalt	984	4 611	9 951	3 919	3 897	46 672	9 205	2 842	724	82 805
SDO08 Kungsholmen	Män	502	1 649	2 616	928	1 398	21 782	4 391	1 116	149	34 531

Tabell 1: Befolkning uppdelat på ålderskategori och kön, år 2023 forts.

Område	Kön	Ålderskategori									Totalt
		0 år	1-5 år	6-15 år	16-19 år	20-24 år	25-64 år	65-79 år	80-89 år	90-w år	
	Kvinnor	441	1 564	2 487	975	1 552	22 224	5 178	1 592	447	36 460
	Totalt	943	3 213	5 103	1 903	2 950	44 006	9 569	2 708	596	70 991
SDO09 Norra innerstaden	Män	998	3 806	5 959	2 363	5 029	44 831	9 908	2 810	390	76 094
	Kvinnor	902	3 620	5 747	2 500	5 172	44 385	11 648	3 922	965	78 861
	Totalt	1 900	7 426	11 706	4 863	10 201	89 216	21 556	6 732	1 355	154 955
SDO12 Södermalm	Män	728	2 771	5 505	2 237	2 826	37 507	9 165	2 176	256	63 171
	Kvinnor	672	2 828	5 248	2 290	2 961	38 398	11 028	3 197	771	67 393
	Totalt	1 400	5 599	10 753	4 527	5 787	75 905	20 193	5 373	1 027	130 564
SDO14 Enskede-Årsta-Vantör	Män	624	3 076	5 985	2 266	2 531	31 159	5 114	936	144	51 835
	Kvinnor	587	2 948	5 753	2 038	2 463	30 745	5 332	1 441	509	51 816
	Totalt	1 211	6 024	11 738	4 304	4 994	61 904	10 446	2 377	653	103 651
SDO15 Skarpnäck	Män	244	1 344	2 688	1 038	1 164	12 990	2 566	434	68	22 536
	Kvinnor	247	1 298	2 549	925	1 179	13 981	2 913	662	232	23 986
	Totalt	491	2 642	5 237	1 963	2 343	26 971	5 479	1 096	300	46 522
SDO18 Farsta	Män	311	1 841	3 868	1 377	1 689	16 834	3 395	795	175	30 285
	Kvinnor	311	1 732	3 670	1 268	1 589	17 342	3 696	1 356	474	31 438
	Totalt	622	3 573	7 538	2 645	3 278	34 176	7 091	2 151	649	61 723
SDO22 Hägersten-Älvsjö	Män	840	3 982	7 753	2 539	2 656	36 628	6 428	1 464	205	62 495
	Kvinnor	797	3 748	7 280	2 442	2 799	37 821	7 140	1 962	616	64 605
	Totalt	1 637	7 730	15 033	4 981	5 455	74 449	13 568	3 426	821	127 100
SDO24 Skärholmen	Män	191	1 063	2 421	988	1 295	10 559	1 938	459	87	19 001
	Kvinnor	180	1 058	2 334	927	1 089	9 984	1 969	710	211	18 462

Tabell 1: Befolkning uppdelat på ålderskategori och kön, år 2023 forts.

Område	Kön	Ålderskategori									Totalt
		0 år	1-5 år	6-15 år	16-19 år	20-24 år	25-64 år	65-79 år	80-89 år	90-w år	
	Totalt	371	2 121	4 755	1 915	2 384	20 543	3 907	1 169	298	37 463
SDO99 (Stockholm kn rest)	Män	*	64	157	54	136	2 300	184	10	*	2 914
	Kvinnor	*	50	117	34	57	954	66	18	*	1 313
	Totalt	12	114	274	88	193	3 254	250	28	14	4 227
10101 Storkyrkan	Män	8	41	106	69	101	888	276	73	6	1 568
	Kvinnor	11	41	115	64	80	835	302	96	19	1 563
	Totalt	19	82	221	133	181	1 723	578	169	25	3 131
10102 Klara	Män	*	33	72	27	47	649	157	41	*	1 040
	Kvinnor	*	16	63	39	38	501	131	40	*	842
	Totalt	15	49	135	66	85	1 150	288	81	13	1 882
10103 Jakob	Män	*	*	*	*	*	119	16	*	*	154
	Kvinnor	*	*	*	*	*	81	12	*	*	111
	Totalt	*	*	8	6	10	200	28	*	*	265
11101 Södra Johannes	Män	10	59	74	28	44	626	160	27	9	1 037
	Kvinnor	12	55	85	31	38	599	196	59	17	1 092
	Totalt	22	114	159	59	82	1 225	356	86	26	2 129
11102 Norra Johannes	Män	66	271	393	152	205	3 108	598	168	26	4 987
	Kvinnor	73	209	396	148	271	3 072	701	243	63	5 176
	Totalt	139	480	789	300	476	6 180	1 299	411	89	10 163
11201 Södra Adolf Fredrik	Män	26	81	149	90	141	1 396	303	68	7	2 261
	Kvinnor	17	87	132	74	137	1 254	317	73	15	2 106
	Totalt	43	168	281	164	278	2 650	620	141	22	4 367

Tabell 1: Befolkning uppdelat på ålderskategori och kön, år 2023 forts.

Område	Kön	Ålderskategori									Totalt
		0 år	1-5 år	6-15 år	16-19 år	20-24 år	25-64 år	65-79 år	80-89 år	90-w år	
11202 Norra Adolf Fredrik	Män	*	113	154	78	107	1 378	265	70	*	2 203
	Kvinnor	*	116	179	64	116	1 311	261	80	*	2 175
	Totalt	69	229	333	142	223	2 689	526	150	17	4 378
11301 Gustav Vasa	Män	97	363	593	251	322	4 439	1 001	260	36	7 362
	Kvinnor	76	345	614	287	389	4 390	1 180	334	103	7 718
	Totalt	173	708	1 207	538	711	8 829	2 181	594	139	15 080
11401 Östra Matteus	Män	106	337	538	224	290	4 009	832	191	23	6 550
	Kvinnor	106	351	507	229	297	4 198	985	275	44	6 992
	Totalt	212	688	1 045	453	587	8 207	1 817	466	67	13 542
11402 Västra Matteus	Män	186	548	691	251	497	6 334	1 042	205	25	9 779
	Kvinnor	167	577	642	289	616	6 215	1 207	371	65	10 149
	Totalt	353	1 125	1 333	540	1 113	12 549	2 249	576	90	19 928
12101 Engelbrekts k:a	Män	81	326	558	230	284	3 200	996	311	47	6 033
	Kvinnor	63	289	545	259	304	3 254	1 080	366	93	6 253
	Totalt	144	615	1 103	489	588	6 454	2 076	677	140	12 286
12102 Tekniska Högskolan	Män	17	83	147	58	731	1 997	170	48	7	3 258
	Kvinnor	19	57	145	73	661	1 607	180	75	29	2 846
	Totalt	36	140	292	131	1 392	3 604	350	123	36	6 104
12103 Universitetet	Män	*	42	85	38	736	1 598	74	22	*	2 608
	Kvinnor	*	54	67	47	559	1 149	86	23	*	1 996
	Totalt	16	96	152	85	1 295	2 747	160	45	8	4 604
12104 Hjorthagen-Värtahamnen	Män	86	424	589	118	177	2 836	403	55	8	4 696

Tabell 1: Befolkning uppdelat på ålderskategori och kön, år 2023 forts.

Område	Kön	Ålderskategori									Totalt
		0 år	1-5 år	6-15 år	16-19 år	20-24 år	25-64 år	65-79 år	80-89 år	90-w år	
	Kvinnor	69	414	536	119	187	2 895	435	91	13	4 759
	Totalt	155	838	1 125	237	364	5 731	838	146	21	9 455
12201 Hedvig Eleonora	Män	62	253	395	210	281	3 014	863	303	34	5 415
	Kvinnor	68	258	335	196	304	3 106	1 011	382	72	5 732
	Totalt	130	511	730	406	585	6 120	1 874	685	106	11 147
12301 Oscars k:a	Män	75	358	679	279	388	3 727	1 431	526	73	7 536
	Kvinnor	72	340	676	289	437	4 067	1 707	698	173	8 459
	Totalt	147	698	1 355	568	825	7 794	3 138	1 224	246	15 995
12302 Djurgården	Män	*	21	48	18	14	197	83	33	*	423
	Kvinnor	*	14	39	14	25	192	85	37	*	422
	Totalt	11	35	87	32	39	389	168	70	14	845
12303 Gärdet	Män	128	492	790	310	759	6 204	1 514	478	77	10 752
	Kvinnor	104	435	782	337	789	6 494	2 074	774	244	12 033
	Totalt	232	927	1 572	647	1 548	12 698	3 588	1 252	321	22 785
13101 Kungsholm	Män	113	391	668	264	382	5 746	1 590	447	52	9 653
	Kvinnor	96	383	652	291	418	5 807	1 780	582	160	10 169
	Totalt	209	774	1 320	555	800	11 553	3 370	1 029	212	19 822
13201 Östra S:t Görän	Män	126	370	481	197	350	5 334	954	258	44	8 114
	Kvinnor	97	374	462	192	398	5 369	1 161	388	130	8 571
	Totalt	223	744	943	389	748	10 703	2 115	646	174	16 685
13202 Marieberg	Män	25	87	118	53	49	820	253	94	17	1 516
	Kvinnor	25	71	113	59	58	917	349	131	46	1 769

Tabell 1: Befolkning uppdelat på ålderskategori och kön, år 2023 forts.

Område	Kön	Ålderskategori									Totalt
		0 år	1-5 år	6-15 år	16-19 år	20-24 år	25-64 år	65-79 år	80-89 år	90-w år	
13203 Stadshagen	Totalt	50	158	231	112	107	1 737	602	225	63	3 285
	Män	76	279	469	111	175	2 792	383	59	12	4 356
	Kvinnor	69	260	431	132	142	2 649	398	99	20	4 200
13204 Kristineberg	Totalt	145	539	900	243	317	5 441	781	158	32	8 556
	Män	71	237	360	93	145	2 520	396	*	*	3 895
	Kvinnor	57	191	331	107	182	2 607	457	*	*	4 050
13205 Fredhäll	Totalt	128	428	691	200	327	5 127	853	159	32	7 945
	Män	35	74	98	58	120	1 798	273	67	11	2 534
	Kvinnor	40	77	99	30	133	1 838	380	156	40	2 793
13301 Lilla Essingen	Totalt	75	151	197	88	253	3 636	653	223	51	5 327
	Män	*	110	148	65	85	1 522	271	58	*	2 295
	Kvinnor	*	113	138	59	93	1 706	359	61	*	2 568
13302 Stora Essingen	Totalt	67	223	286	124	178	3 228	630	119	8	4 863
	Män	22	101	274	87	92	1 250	271	65	6	2 168
	Kvinnor	24	95	261	105	128	1 331	294	84	18	2 340
14101 Mariatorget	Totalt	46	196	535	192	220	2 581	565	149	24	4 508
	Män	83	321	614	232	269	4 312	1 171	286	29	7 317
	Kvinnor	80	287	586	254	285	4 262	1 364	359	73	7 550
14102 Södra Station	Totalt	163	608	1 200	486	554	8 574	2 535	645	102	14 867
	Män	29	111	242	92	92	1 197	373	94	8	2 238
	Kvinnor	12	113	193	97	98	1 190	454	128	17	2 302
	Totalt	41	224	435	189	190	2 387	827	222	25	4 540

Tabell 1: Befolkning uppdelat på ålderskategori och kön, år 2023 forts.

Område	Kön	Ålderskategori									Totalt
		0 år	1-5 år	6-15 år	16-19 år	20-24 år	25-64 år	65-79 år	80-89 år	90-w år	
14201 Norra Högalid	Män	87	268	386	134	271	4 337	851	224	26	6 584
	Kvinnor	80	253	348	159	371	4 549	1 076	371	113	7 320
	Totalt	167	521	734	293	642	8 886	1 927	595	139	13 904
14202 Mellersta Högalid	Män	54	233	464	200	255	3 126	756	198	26	5 312
	Kvinnor	54	253	450	196	259	3 279	949	290	106	5 836
	Totalt	108	486	914	396	514	6 405	1 705	488	132	11 148
14203 Södra Högalid	Män	15	92	235	82	83	1 039	352	97	16	2 011
	Kvinnor	8	85	196	70	80	1 094	420	179	47	2 179
	Totalt	23	177	431	152	163	2 133	772	276	63	4 190
14204 Reimersholme-Långholmen	Män	21	55	106	29	40	565	225	68	15	1 124
	Kvinnor	10	63	127	38	34	648	301	111	37	1 369
	Totalt	31	118	233	67	74	1 213	526	179	52	2 493
14301 Västra Katarina	Män	78	241	477	239	406	4 231	1 029	244	34	6 979
	Kvinnor	80	266	458	212	411	4 216	1 288	463	119	7 513
	Totalt	158	507	935	451	817	8 447	2 317	707	153	14 492
14302 Östra Katarina	Män	131	416	753	328	459	6 404	1 479	296	32	10 298
	Kvinnor	90	404	726	336	478	6 248	1 678	393	76	10 429
	Totalt	221	820	1 479	664	937	12 652	3 157	689	108	20 727
14401 Norra Sofia	Män	50	135	285	136	190	2 341	553	117	11	3 818
	Kvinnor	48	161	269	124	207	2 614	663	199	44	4 329
	Totalt	98	296	554	260	397	4 955	1 216	316	55	8 147
14402 Södra Sofia	Män	49	259	574	241	244	3 147	1 052	259	36	5 861

Tabell 1: Befolkning uppdelat på ålderskategori och kön, år 2023 forts.

Område	Kön	Ålderskategori									Totalt
		0 år	1-5 år	6-15 år	16-19 år	20-24 år	25-64 år	65-79 år	80-89 år	90-w år	
	Kvinnor	54	257	546	240	259	3 460	1 319	365	87	6 587
	Totalt	103	516	1 120	481	503	6 607	2 371	624	123	12 448
14403 Södra Hammarbyhamnen	Män	123	599	1 263	455	416	5 920	1 048	220	17	10 061
	Kvinnor	145	645	1 234	500	399	6 003	1 214	243	33	10 416
	Totalt	268	1 244	2 497	955	815	11 923	2 262	463	50	20 477
21101 Aspudden	Män	76	281	423	163	143	2 675	464	60	12	4 297
	Kvinnor	69	270	413	148	147	2 872	567	115	16	4 617
	Totalt	145	551	836	311	290	5 547	1 031	175	28	8 914
21102 Gröndal	Män	75	294	489	167	160	2 450	627	108	13	4 383
	Kvinnor	65	272	471	136	188	2 716	715	152	32	4 747
	Totalt	140	566	960	303	348	5 166	1 342	260	45	9 130
21103 Hägersten	Män	45	300	727	254	191	2 479	616	166	17	4 795
	Kvinnor	47	272	665	229	176	2 628	728	231	57	5 033
	Totalt	92	572	1 392	483	367	5 107	1 344	397	74	9 828
21105 Hägerstensåsen	Män	63	240	339	118	178	2 634	380	56	10	4 018
	Kvinnor	54	214	325	127	272	2 814	355	92	26	4 279
	Totalt	117	454	664	245	450	5 448	735	148	36	8 297
21106 Liljeholmen	Män	162	677	1 039	253	299	5 324	815	146	24	8 739
	Kvinnor	155	668	1 010	276	312	5 352	885	187	73	8 918
	Totalt	317	1 345	2 049	529	611	10 676	1 700	333	97	17 657
21107 Midsommarkransen	Män	104	352	555	134	243	4 033	429	77	9	5 936
	Kvinnor	96	359	531	117	288	4 107	437	79	35	6 049

Tabell 1: Befolkning uppdelat på ålderskategori och kön, år 2023 forts.

Område	Kön	Ålderskategori									Totalt
		0 år	1-5 år	6-15 år	16-19 år	20-24 år	25-64 år	65-79 år	80-89 år	90-w år	
	Totalt	200	711	1 086	251	531	8 140	866	156	44	11 985
21108 Mälarhöjden	Män	13	120	432	159	90	1 017	262	73	7	2 173
	Kvinnor	10	119	371	162	89	1 094	268	55	12	2 180
	Totalt	23	239	803	321	179	2 111	530	128	19	4 353
21109 Västberga	Män	48	181	288	94	222	2 536	218	*	*	3 624
	Kvinnor	46	155	270	88	235	2 213	198	*	*	3 254
	Totalt	94	336	558	182	457	4 749	416	78	8	6 878
21201 Fruängen	Män	62	306	473	143	183	2 771	485	158	28	4 609
	Kvinnor	62	252	498	164	212	2 891	626	236	114	5 055
	Totalt	124	558	971	307	395	5 662	1 111	394	142	9 664
21202 Herrängen	Män	12	95	438	173	92	911	219	57	6	2 003
	Kvinnor	7	110	368	156	68	923	202	42	11	1 887
	Totalt	19	205	806	329	160	1 834	421	99	17	3 890
21203 Liseberg	Män	*	35	79	33	34	271	132	61	*	668
	Kvinnor	*	38	83	28	28	308	182	117	*	830
	Totalt	11	73	162	61	62	579	314	178	58	1 498
21204 Långbro	Män	31	190	689	238	143	1 807	493	151	20	3 762
	Kvinnor	22	203	621	264	125	1 867	529	178	56	3 865
	Totalt	53	393	1 310	502	268	3 674	1 022	329	76	7 627
21205 Långsjö	Män	*	89	331	123	68	746	156	42	*	1 572
	Kvinnor	*	74	290	112	61	732	118	44	*	1 443
	Totalt	18	163	621	235	129	1 478	274	86	11	3 015

Tabell 1: Befolkning uppdelat på ålderskategori och kön, år 2023 forts.

Område	Kön	Ålderskategori									Totalt
		0 år	1-5 år	6-15 år	16-19 år	20-24 år	25-64 år	65-79 år	80-89 år	90-w år	
21206 Solberga	Män	81	478	790	257	306	3 863	586	132	20	6 513
	Kvinnor	92	450	784	242	319	4 096	634	169	63	6 849
	Totalt	173	928	1 574	499	625	7 959	1 220	301	83	13 362
21207 Västertorp	Män	41	239	412	130	179	2 098	393	103	12	3 607
	Kvinnor	39	194	381	118	142	2 231	538	181	55	3 879
	Totalt	80	433	793	248	321	4 329	931	284	67	7 486
21208 Älvsjö	Män	*	37	102	51	76	430	44	10	*	753
	Kvinnor	*	36	77	37	91	394	51	9	*	707
	Totalt	*	73	179	88	167	824	95	19	*	1 460
21209 Örby Slott	Män	*	68	147	49	49	583	109	28	*	1 043
	Kvinnor	*	62	122	38	46	583	107	33	*	1 013
	Totalt	20	130	269	87	95	1 166	216	61	12	2 056
21210 Östberga	Män	*	144	334	145	136	1 753	248	49	*	2 840
	Kvinnor	*	169	370	118	159	1 576	304	96	*	2 847
	Totalt	59	313	704	263	295	3 329	552	145	27	5 687
21301 Bandhagen	Män	39	194	328	108	178	2 319	366	63	10	3 605
	Kvinnor	42	182	345	95	181	2 276	387	84	39	3 631
	Totalt	81	376	673	203	359	4 595	753	147	49	7 236
21302 Högdalen	Män	58	267	499	167	238	3 326	564	119	25	5 263
	Kvinnor	60	284	454	160	254	3 132	529	147	78	5 098
	Totalt	118	551	953	327	492	6 458	1 093	266	103	10 361
21303 Rågsved	Män	63	367	716	264	341	3 657	545	68	14	6 035

Tabell 1: Befolkning uppdelat på ålderskategori och kön, år 2023 forts.

Område	Kön	Ålderskategori									Totalt
		0 år	1-5 år	6-15 år	16-19 år	20-24 år	25-64 år	65-79 år	80-89 år	90-w år	
	Kvinnor	55	350	664	260	308	3 339	448	120	50	5 594
	Totalt	118	717	1 380	524	649	6 996	993	188	64	11 629
21304 Stureby	Män	51	243	602	253	203	2 390	393	81	13	4 229
	Kvinnor	47	218	580	224	180	2 428	409	139	62	4 287
	Totalt	98	461	1 182	477	383	4 818	802	220	75	8 516
21305 Örby	Män	19	174	482	214	148	1 587	304	58	13	2 999
	Kvinnor	20	165	474	180	152	1 534	266	72	18	2 881
	Totalt	39	339	956	394	300	3 121	570	130	31	5 880
21306 Hagsätra	Män	54	337	708	228	260	2 902	410	96	19	5 014
	Kvinnor	58	315	621	236	248	2 863	368	154	57	4 920
	Totalt	112	652	1 329	464	508	5 765	778	250	76	9 934
21401 Enskedefältet	Män	*	43	152	52	39	398	119	17	*	826
	Kvinnor	*	56	138	37	29	405	100	15	*	786
	Totalt	*	99	290	89	68	803	219	32	*	1 612
21402 Enskede Gård	Män	*	96	211	92	73	898	219	46	*	1 656
	Kvinnor	*	81	201	95	61	923	232	45	*	1 660
	Totalt	30	177	412	187	134	1 821	451	91	13	3 316
21403 Gamla Enskede	Män	56	339	763	316	314	2 754	532	111	18	5 203
	Kvinnor	31	315	738	271	289	3 044	586	159	46	5 479
	Totalt	87	654	1 501	587	603	5 798	1 118	270	64	10 682
21406 Johanneshov	Män	*	114	131	74	158	2 316	358	54	*	3 257
	Kvinnor	*	78	122	57	170	2 098	411	94	*	3 096

Tabell 1: Befolkning uppdelat på ålderskategori och kön, år 2023 forts.

Område	Kön	Ålderskategori									Totalt
		0 år	1-5 år	6-15 år	16-19 år	20-24 år	25-64 år	65-79 år	80-89 år	90-w år	
21408 Årsta	Totalt	84	192	253	131	328	4 414	769	148	34	6 353
	Män	167	682	982	331	418	6 262	978	160	18	9 998
	Kvinnor	173	669	979	292	402	6 583	1 207	305	91	10 701
	Totalt	340	1 351	1 961	623	820	12 845	2 185	465	109	20 699
21501 Björkhagen	Män	42	183	322	123	142	1 968	342	56	8	3 186
	Kvinnor	42	206	299	101	152	2 135	418	80	28	3 461
	Totalt	84	389	621	224	294	4 103	760	136	36	6 647
21502 Enskededalen	Män	*	79	226	102	54	677	170	39	*	1 361
	Kvinnor	*	61	202	71	61	737	184	47	*	1 405
	Totalt	25	140	428	173	115	1 414	354	86	31	2 766
21503 Flaten	Män	*	*	*	*	*	*	*	*	*	*
	Kvinnor	*	*	*	*	*	*	*	*	*	*
	Totalt	*	*	*	*	*	6	*	*	*	*
21504 Hammarbyhöjden	Män	80	291	380	130	243	3 604	531	96	12	5 367
	Kvinnor	74	267	369	107	244	3 502	566	121	68	5 318
	Totalt	154	558	749	237	487	7 106	1 097	217	80	10 685
21505 Kärrtorp	Män	33	191	310	125	216	1 446	289	53	8	2 671
	Kvinnor	36	174	257	129	237	1 650	384	95	25	2 987
	Totalt	69	365	567	254	453	3 096	673	148	33	5 658
21506 Orhem	Män	*	*	*	*	*	20	7	*	*	39
	Kvinnor	*	*	*	*	*	26	6	*	*	36
	Totalt	*	*	*	*	8	46	13	*	*	75

Tabell 1: Befolkning uppdelat på ålderskategori och kön, år 2023 forts.

Område	Kön	Ålderskategori									Totalt
		0 år	1-5 år	6-15 år	16-19 år	20-24 år	25-64 år	65-79 år	80-89 år	90-w år	
21507 Skarpnäcks Gård	Män	35	328	788	328	264	2 693	714	98	17	5 265
	Kvinnor	42	299	794	303	221	2 995	765	155	27	5 601
	Totalt	77	627	1 582	631	485	5 688	1 479	253	44	10 866
21508 Bagarmossen	Män	64	345	737	252	264	3 165	591	105	19	5 542
	Kvinnor	54	356	695	226	291	3 476	675	173	60	6 006
	Totalt	118	701	1 432	478	555	6 641	1 266	278	79	11 548
21509 Skrubba	Män	*	*	*	*	*	*	*	*	*	*
	Kvinnor	*	*	*	*	*	*	*	*	*	*
	Totalt	*	*	*	*	*	12	*	*	*	*
21601 Fagersjö	Män	12	110	205	78	87	757	128	29	8	1 414
	Kvinnor	17	99	207	78	71	791	122	36	11	1 432
	Totalt	29	209	412	156	158	1 548	250	65	19	2 846
21602 Farsta	Män	86	502	952	342	475	4 294	885	183	48	7 767
	Kvinnor	73	449	958	341	416	4 421	977	338	111	8 084
	Totalt	159	951	1 910	683	891	8 715	1 862	521	159	15 851
21603 Farsta Strand	Män	17	157	320	123	146	1 400	389	114	21	2 687
	Kvinnor	29	133	309	112	114	1 412	429	195	86	2 819
	Totalt	46	290	629	235	260	2 812	818	309	107	5 506
21605 Gubbängen	Män	36	175	268	113	159	1 854	288	56	7	2 956
	Kvinnor	46	180	284	85	158	1 896	322	91	27	3 089
	Totalt	82	355	552	198	317	3 750	610	147	34	6 045
21606 Hökarängen	Män	61	249	510	182	258	2 960	595	101	15	4 931

Tabell 1: Befolkning uppdelat på ålderskategori och kön, år 2023 forts.

Område	Kön	Ålderskategori									Totalt
		0 år	1-5 år	6-15 år	16-19 år	20-24 år	25-64 år	65-79 år	80-89 år	90-w år	
	Kvinnor	42	259	519	175	283	3 109	670	177	38	5 272
	Totalt	103	508	1 029	357	541	6 069	1 265	278	53	10 203
21607 Larsboda	Män	17	83	128	57	52	681	123	39	15	1 195
	Kvinnor	16	79	125	41	48	680	133	78	43	1 243
	Totalt	33	162	253	98	100	1 361	256	117	58	2 438
21608 Sköndal	Män	51	356	910	282	242	2 649	504	193	46	5 233
	Kvinnor	43	323	781	228	204	2 678	557	325	130	5 269
	Totalt	94	679	1 691	510	446	5 327	1 061	518	176	10 502
21609 Svedmyra	Män	*	93	218	86	75	1 009	187	23	*	1 714
	Kvinnor	*	101	203	83	73	1 059	191	40	*	1 789
	Totalt	40	194	421	169	148	2 068	378	63	22	3 503
21610 Tallkrogen	Män	13	116	357	114	195	1 230	296	57	10	2 388
	Kvinnor	23	109	284	125	222	1 296	295	76	11	2 441
	Totalt	36	225	641	239	417	2 526	591	133	21	4 829
21701 Bredäng	Män	67	310	615	267	360	3 094	502	112	19	5 346
	Kvinnor	56	323	657	233	291	3 021	539	170	49	5 339
	Totalt	123	633	1 272	500	651	6 115	1 041	282	68	10 685
21702 Sättra	Män	39	223	533	182	238	2 063	432	101	31	3 842
	Kvinnor	37	213	496	191	203	2 020	438	169	77	3 844
	Totalt	76	436	1 029	373	441	4 083	870	270	108	7 686
21703 Skärholmen	Män	29	206	531	250	308	2 319	537	136	28	4 344
	Kvinnor	36	196	512	224	259	2 223	564	224	58	4 296

Tabell 1: Befolkning uppdelat på ålderskategori och kön, år 2023 forts.

Område	Kön	Ålderskategori									Totalt
		0 år	1-5 år	6-15 år	16-19 år	20-24 år	25-64 år	65-79 år	80-89 år	90-w år	
21704 Vårberg	Totalt	65	402	1 043	474	567	4 542	1 101	360	86	8 640
	Män	56	324	742	289	389	3 083	467	110	9	5 469
	Kvinnor	51	326	669	279	336	2 720	428	147	27	4 983
	Totalt	107	650	1 411	568	725	5 803	895	257	36	10 452
22101 Abrahamsberg	Män	15	88	135	63	92	1 050	174	38	9	1 664
	Kvinnor	26	91	155	62	98	1 127	195	67	13	1 834
	Totalt	41	179	290	125	190	2 177	369	105	22	3 498
22102 Beckomberga	Män	36	180	440	142	111	1 383	303	88	14	2 697
	Kvinnor	27	163	380	150	101	1 535	380	156	49	2 941
	Totalt	63	343	820	292	212	2 918	683	244	63	5 638
22103 Blackeberg	Män	66	280	464	159	192	2 557	459	119	27	4 323
	Kvinnor	49	239	466	124	192	2 734	571	186	109	4 670
	Totalt	115	519	930	283	384	5 291	1 030	305	136	8 993
22104 Bromma Kyrka	Män	*	54	237	106	94	646	153	44	*	1 352
	Kvinnor	*	74	241	132	55	649	125	36	*	1 336
	Totalt	15	128	478	238	149	1 295	278	80	27	2 688
22105 Bällsta	Män	*	30	74	17	20	225	37	*	*	410
	Kvinnor	*	26	82	42	14	213	30	*	*	417
	Totalt	*	56	156	59	34	438	67	13	*	827
22106 Eneby	Män	*	27	81	34	26	232	47	9	*	465
	Kvinnor	*	21	74	34	21	219	41	6	*	422
	Totalt	*	48	155	68	47	451	88	15	*	887

Tabell 1: Befolkning uppdelat på ålderskategori och kön, år 2023 forts.

Område	Kön	Ålderskategori									Totalt
		0 år	1-5 år	6-15 år	16-19 år	20-24 år	25-64 år	65-79 år	80-89 år	90-w år	
22107 Mariehäll	Män	118	482	656	148	153	3 314	240	*	*	5 148
	Kvinnor	120	478	670	165	176	3 369	257	*	*	5 269
	Totalt	238	960	1 326	313	329	6 683	497	*	*	10 417
22108 Norra Ängby	Män	23	175	539	229	259	1 597	295	54	7	3 178
	Kvinnor	17	159	474	190	264	1 536	280	44	12	2 976
	Totalt	40	334	1 013	419	523	3 133	575	98	19	6 154
22109 Riksby	Män	35	90	89	39	108	1 603	172	*	*	2 167
	Kvinnor	32	82	102	36	126	1 433	254	*	*	2 133
	Totalt	67	172	191	75	234	3 036	426	83	16	4 300
22111 Södra Ängby	Män	*	24	148	77	40	373	116	33	*	819
	Kvinnor	*	30	166	80	34	376	106	32	*	835
	Totalt	7	54	314	157	74	749	222	65	12	1 654
22112 Ulvsunda Industriområde	Män	*	61	96	51	80	1 172	199	36	*	1 721
	Kvinnor	*	66	96	42	76	971	201	45	*	1 523
	Totalt	40	127	192	93	156	2 143	400	81	12	3 244
22113 Åkeshov	Män	*	15	19	6	29	335	23	*	*	439
	Kvinnor	*	9	24	9	39	338	36	*	*	468
	Totalt	*	24	43	15	68	673	59	11	*	907
22114 Åkeslund	Män	17	64	110	58	83	1 125	190	68	11	1 726
	Kvinnor	31	64	116	44	65	1 070	272	96	46	1 804
	Totalt	48	128	226	102	148	2 195	462	164	57	3 530
22201 Alvik	Män	*	32	57	24	19	337	95	21	*	601

Tabell 1: Befolkning uppdelat på ålderskategori och kön, år 2023 forts.

Område	Kön	Ålderskategori									Totalt
		0 år	1-5 år	6-15 år	16-19 år	20-24 år	25-64 år	65-79 år	80-89 år	90-w år	
	Kvinnor	*	25	45	21	30	496	223	67	*	930
	Totalt	17	57	102	45	49	833	318	88	22	1 531
22202 Höglandet	Män	*	19	138	61	37	313	102	22	*	701
	Kvinnor	*	25	105	66	35	324	82	29	*	680
	Totalt	6	44	243	127	72	637	184	51	17	1 381
22203 Nockeby	Män	8	72	224	109	85	755	216	85	14	1 568
	Kvinnor	9	86	216	136	70	757	264	166	47	1 751
	Totalt	17	158	440	245	155	1 512	480	251	61	3 319
22204 Nockebyhov	Män	15	81	211	92	68	698	216	152	25	1 558
	Kvinnor	12	97	217	88	64	771	281	198	45	1 773
	Totalt	27	178	428	180	132	1 469	497	350	70	3 331
22205 Olovslund	Män	*	26	61	20	11	140	33	13	*	305
	Kvinnor	*	34	50	17	10	140	33	8	*	296
	Totalt	*	60	111	37	21	280	66	21	*	601
22206 Smedslätten	Män	*	64	218	91	62	565	160	46	*	1 221
	Kvinnor	*	56	235	89	57	617	182	64	*	1 320
	Totalt	15	120	453	180	119	1 182	342	110	20	2 541
22207 Stora Mossen	Män	*	54	129	59	64	424	112	24	*	871
	Kvinnor	*	37	130	63	40	433	100	32	*	859
	Totalt	12	91	259	122	104	857	212	56	17	1 730
22208 Traneberg	Män	66	200	261	115	142	2 340	446	124	22	3 716
	Kvinnor	55	172	259	114	162	2 392	563	191	63	3 971

Tabell 1: Befolkning uppdelat på ålderskategori och kön, år 2023 forts.

Område	Kön	Ålderskategori									Totalt
		0 år	1-5 år	6-15 år	16-19 år	20-24 år	25-64 år	65-79 år	80-89 år	90-w år	
	Totalt	121	372	520	229	304	4 732	1 009	315	85	7 687
22209 Ulvsunda	Män	*	79	207	51	63	780	155	37	*	1 393
	Kvinnor	*	74	173	48	63	764	153	37	*	1 338
	Totalt	29	153	380	99	126	1 544	308	74	18	2 731
22210 Ålsten	Män	11	105	271	119	102	715	204	57	9	1 593
	Kvinnor	12	78	310	140	68	769	187	56	15	1 635
	Totalt	23	183	581	259	170	1 484	391	113	24	3 228
22211 Äppelviken	Män	*	60	148	73	53	446	117	40	*	952
	Kvinnor	*	63	152	84	44	514	125	42	*	1 036
	Totalt	16	123	300	157	97	960	242	82	11	1 988
22301 Grimsta	Män	32	116	316	124	181	1 373	255	49	7	2 453
	Kvinnor	24	115	319	121	124	1 335	267	48	16	2 369
	Totalt	56	231	635	245	305	2 708	522	97	23	4 822
22302 Kälvesta	Män	14	138	364	172	136	1 133	248	100	6	2 311
	Kvinnor	20	125	383	165	98	1 091	236	98	21	2 237
	Totalt	34	263	747	337	234	2 224	484	198	27	4 548
22303 Nälsta	Män	20	139	475	176	129	1 252	290	83	14	2 578
	Kvinnor	20	158	439	146	99	1 216	259	68	30	2 435
	Totalt	40	297	914	322	228	2 468	549	151	44	5 013
22304 Räcksta	Män	61	350	713	207	290	3 179	388	86	10	5 284
	Kvinnor	60	338	653	219	226	2 928	450	127	87	5 088
	Totalt	121	688	1 366	426	516	6 107	838	213	97	10 372

Tabell 1: Befolkning uppdelat på ålderskategori och kön, år 2023 forts.

Område	Kön	Ålderskategori									Totalt
		0 år	1-5 år	6-15 år	16-19 år	20-24 år	25-64 år	65-79 år	80-89 år	90-w år	
22305 Vinsta	Män	*	144	372	119	145	1 303	213	46	*	2 377
	Kvinnor	*	148	307	124	131	1 158	214	55	*	2 172
	Totalt	53	292	679	243	276	2 461	427	101	17	4 549
22306 Vällingby	Män	48	235	588	215	259	2 381	438	108	36	4 308
	Kvinnor	41	194	543	167	234	2 350	548	207	96	4 380
	Totalt	89	429	1 131	382	493	4 731	986	315	132	8 688
22401 Bromsten	Män	*	206	556	205	222	1 767	340	79	*	3 409
	Kvinnor	*	192	477	164	176	1 726	321	82	*	3 179
	Totalt	52	398	1 033	369	398	3 493	661	161	23	6 588
22402 Flysta	Män	*	60	165	79	75	615	152	22	*	1 183
	Kvinnor	*	65	160	81	72	571	124	30	*	1 114
	Totalt	17	125	325	160	147	1 186	276	52	9	2 297
22404 Lunda	Män	*	10	27	*	*	42	*	*	*	88
	Kvinnor	*	8	21	*	*	40	*	*	*	77
	Totalt	*	18	48	9	*	82	*	*	*	165
22405 Rinkeby	Män	108	619	1 363	484	757	4 835	641	112	11	8 930
	Kvinnor	99	570	1 275	496	706	4 294	603	147	41	8 231
	Totalt	207	1 189	2 638	980	1 463	9 129	1 244	259	52	17 161
22406 Solhem	Män	36	254	728	319	278	2 251	534	162	27	4 589
	Kvinnor	33	204	677	296	243	2 303	523	215	65	4 559
	Totalt	69	458	1 405	615	521	4 554	1 057	377	92	9 148
22407 Sundby	Män	*	84	205	90	222	846	109	22	*	1 585

Tabell 1: Befolkning uppdelat på ålderskategori och kön, år 2023 forts.

Område	Kön	Ålderskategori									Totalt
		0 år	1-5 år	6-15 år	16-19 år	20-24 år	25-64 år	65-79 år	80-89 år	90-w år	
	Kvinnor	*	74	179	106	204	769	95	16	*	1 452
	Totalt	9	158	384	196	426	1 615	204	38	7	3 037
22408 Tensta	Män	119	649	1 307	555	743	5 368	770	172	27	9 710
	Kvinnor	118	587	1 237	532	710	4 636	774	236	59	8 889
	Totalt	237	1 236	2 544	1 087	1 453	10 004	1 544	408	86	18 599
22501 Hässelby Gård	Män	57	366	703	222	381	3 493	589	114	16	5 941
	Kvinnor	57	297	628	232	315	3 095	514	161	56	5 355
	Totalt	114	663	1 331	454	696	6 588	1 103	275	72	11 296
22502 Hässelby Strand	Män	46	185	390	134	199	2 340	533	146	33	4 006
	Kvinnor	36	188	340	153	219	2 263	573	216	99	4 087
	Totalt	82	373	730	287	418	4 603	1 106	362	132	8 093
22503 Hässelby Villastad	Män	85	566	1 505	622	500	4 653	1 178	342	50	9 501
	Kvinnor	64	552	1 435	587	475	4 683	1 170	364	71	9 401
	Totalt	149	1 118	2 940	1 209	975	9 336	2 348	706	121	18 902
22601 Akalla	Män	67	331	510	184	265	2 760	619	125	9	4 870
	Kvinnor	42	281	518	155	240	2 431	677	178	42	4 564
	Totalt	109	612	1 028	339	505	5 191	1 296	303	51	9 434
22602 Husby	Män	69	377	767	304	448	3 547	621	115	8	6 256
	Kvinnor	69	383	740	279	370	3 082	607	139	32	5 701
	Totalt	138	760	1 507	583	818	6 629	1 228	254	40	11 957
22603 Kista	Män	68	409	763	290	587	4 349	813	132	18	7 429
	Kvinnor	75	392	739	282	495	3 839	774	198	50	6 844

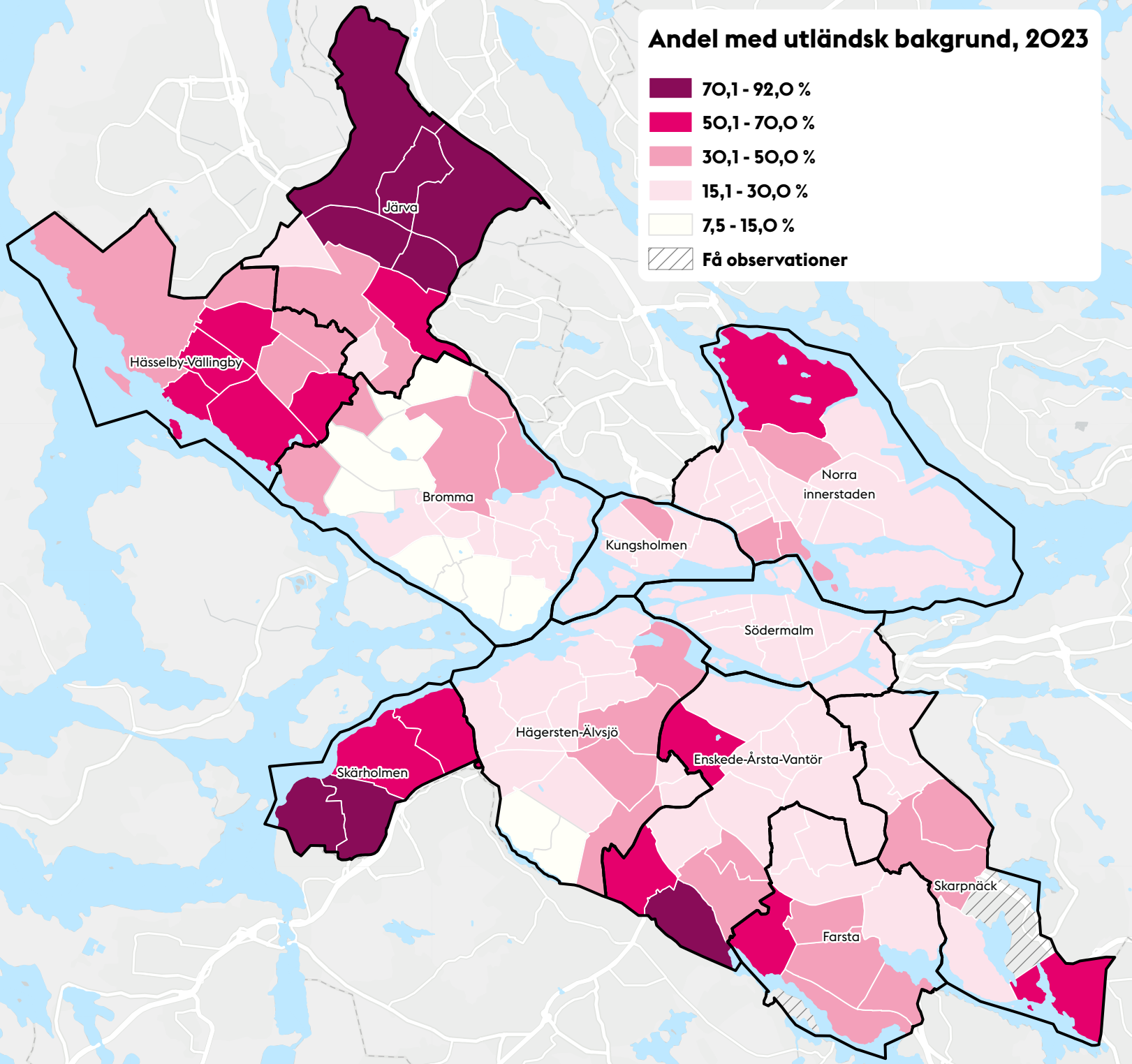
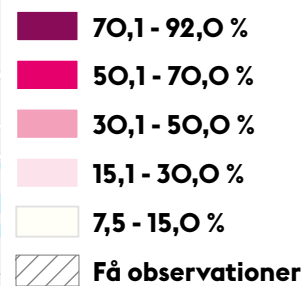
Tabell 1: Befolkning uppdelat på ålderskategori och kön, år 2023 forts.

Område	Kön	Ålderskategori									Totalt
		0 år	1-5 år	6-15 år	16-19 år	20-24 år	25-64 år	65-79 år	80-89 år	90-w år	
	Totalt	143	801	1 502	572	1 082	8 188	1 587	330	68	14 273
99999 (Stockholm kn rest)	Män	*	64	157	54	136	2 300	184	10	*	2 914
	Kvinnor	*	50	117	34	57	954	66	18	*	1 313
	Totalt	12	114	274	88	193	3 254	250	28	14	4 227

Källa SCB/Sweco.

Områden som innehåller få observationer markeras med * på grund av sekretess.

Andel med utländsk bakgrund, 2023



Tabell 2: Utländsk bakgrund per ålderskategori, år 2023

Område	Ålderskategori	Utrikesfödda	Inrikesfödda med 2 utrikesfödda föräldrar	Totalt
0 Hela staden	0-15 år	14 493	33 536	48 029
	16-64 år	206 470	49 703	256 173
	65-w år	38 419	2 253	40 672
	Samtliga	259 382	85 492	344 874
1 Inre staden	0-15 år	3 108	3 187	6 295
	16-64 år	50 613	12 424	63 037
	65-w år	11 215	1 147	12 362
	Samtliga	64 936	16 758	81 694
21 Söderort	0-15 år	5 342	13 658	19 000
	16-64 år	79 375	20 132	99 507
	65-w år	14 645	726	15 371
	Samtliga	99 362	34 516	133 878
22 Västerort	0-15 år	5 973	16 588	22 561
	16-64 år	74 393	16 814	91 207
	65-w år	12 418	374	12 792
	Samtliga	92 784	33 776	126 560
SDO01 Järva	0-15 år	3 142	9 933	13 075
	16-64 år	40 173	9 621	49 794
	65-w år	7 093	66	7 159
	Samtliga	50 408	19 620	70 028
SDO04 Hässelby-Vällingby	0-15 år	1 809	5 223	7 032
	16-64 år	22 376	4 508	26 884
	65-w år	3 244	143	3 387
	Samtliga	27 429	9 874	37 303
SDO06 Bromma	0-15 år	1 022	1 432	2 454
	16-64 år	11 844	2 685	14 529
	65-w år	2 081	165	2 246
	Samtliga	14 947	4 282	19 229
SDO08 Kungsholmen	0-15 år	612	805	1 417
	16-64 år	10 248	2 688	12 936
	65-w år	2 114	198	2 312
	Samtliga	12 974	3 691	16 665
SDO09 Norra innerstaden	0-15 år	1 575	1 357	2 932
	16-64 år	24 020	5 235	29 255
	65-w år	4 795	523	5 318
	Samtliga	30 390	7 115	37 505
SDO12 Södermalm	0-15 år	921	1 025	1 946

Tabell 2: Utländsk bakgrund per ålderskategori, år 2023 forts.

Område	Ålderskategori	Utrikesfödda	Inrikesfödda med 2 utrikesfödda föräldrar	Totalt
	16-64 år	16 345	4 501	20 846
	65-w år	4 306	426	4 732
	Samtliga	21 572	5 952	27 524
SDO14 Enskede-Årsta-Vantör	0-15 år	1 824	4 233	6 057
	16-64 år	24 103	5 299	29 402
	65-w år	3 785	191	3 976
	Samtliga	29 712	9 723	39 435
SDO15 Skarpnäck	0-15 år	423	967	1 390
	16-64 år	7 468	1 841	9 309
	65-w år	1 661	96	1 757
	Samtliga	9 552	2 904	12 456
SDO18 Farsta	0-15 år	692	2 229	2 921
	16-64 år	12 199	3 084	15 283
	65-w år	2 442	116	2 558
	Samtliga	15 333	5 429	20 762
SDO22 Hägersten-Älvsjö	0-15 år	1 309	2 559	3 868
	16-64 år	19 990	6 188	26 178
	65-w år	3 797	278	4 075
	Samtliga	25 096	9 025	34 121
SDO24 Skärholmen	0-15 år	1 094	3 670	4 764
	16-64 år	15 615	3 720	19 335
	65-w år	2 960	45	3 005
	Samtliga	19 669	7 435	27 104
SDO99 (Stockholm kn rest)	0-15 år	70	103	173
	16-64 år	2 089	333	2 422
	65-w år	141	6	147
	Samtliga	2 300	442	2 742
10101 Storkyrkan	0-15 år	30	12	42
	16-64 år	409	83	492
	65-w år	116	12	128
	Samtliga	555	107	662
10102 Klara	0-15 år	12	27	39
	16-64 år	401	108	509
	65-w år	105	7	112
	Samtliga	518	142	660
10103 Jakob	0-15 år	*	*	*
	16-64 år	77	13	90

Tabell 2: Utländsk bakgrund per ålderskategori, år 2023 forts.

Område	Ålderskategori	Utrikesfödda	Inrikesfödda med 2 utrikesfödda föräldrar	Totalt
11101 Södra Johannes	65-w år	*	*	10
	Samtliga	89	14	103
	0-15 år	21	17	38
	16-64 år	301	92	393
	65-w år	85	9	94
11102 Norra Johannes	Samtliga	407	118	525
	0-15 år	150	116	266
	16-64 år	1 594	385	1 979
	65-w år	363	25	388
	Samtliga	2 107	526	2 633
11201 Södra Adolf Fredrik	0-15 år	38	37	75
	16-64 år	715	220	935
	65-w år	172	15	187
	Samtliga	925	272	1 197
11202 Norra Adolf Fredrik	0-15 år	41	29	70
	16-64 år	645	184	829
	65-w år	135	15	150
	Samtliga	821	228	1 049
11301 Gustav Vasa	0-15 år	151	147	298
	16-64 år	1 870	545	2 415
	65-w år	526	52	578
	Samtliga	2 547	744	3 291
11401 Östra Matteus	0-15 år	111	127	238
	16-64 år	1 677	495	2 172
	65-w år	385	35	420
	Samtliga	2 173	657	2 830
11402 Västra Matteus	0-15 år	147	220	367
	16-64 år	2 923	860	3 783
	65-w år	489	44	533
	Samtliga	3 559	1 124	4 683
12101 Engelbrekts k:a	0-15 år	150	92	242
	16-64 år	1 454	337	1 791
	65-w år	451	53	504
	Samtliga	2 055	482	2 537
12102 Tekniska Högskolan	0-15 år	*	*	153
	16-64 år	2 497	251	2 748
	65-w år	*	*	107

Tabell 2: Utländsk bakgrund per ålderskategori, år 2023 forts.

Område	Ålderskategori	Utrikesfödda	Inrikesfödda med 2 utrikesfödda föräldrar	Totalt
	Samtliga	2 694	314	3 008
12103 Universitetet	0-15 år	*	*	79
	16-64 år	2 689	116	2 805
	65-w år	*	*	52
	Samtliga	2 779	157	2 936
12104 Hjorthagen-Värtahamnen	0-15 år	106	152	258
	16-64 år	1 270	327	1 597
	65-w år	182	21	203
	Samtliga	1 558	500	2 058
12201 Hedvig Eleonora	0-15 år	102	70	172
	16-64 år	1 369	327	1 696
	65-w år	411	53	464
	Samtliga	1 882	450	2 332
12301 Oscars k:a	0-15 år	193	78	271
	16-64 år	1 553	355	1 908
	65-w år	595	87	682
	Samtliga	2 341	520	2 861
12302 Djurgården	0-15 år	*	*	19
	16-64 år	85	15	100
	65-w år	*	*	30
	Samtliga	126	23	149
12303 Gärdet	0-15 år	202	142	344
	16-64 år	2 900	605	3 505
	65-w år	707	97	804
	Samtliga	3 809	844	4 653
13101 Kungsholm	0-15 år	151	124	275
	16-64 år	2 362	595	2 957
	65-w år	631	76	707
	Samtliga	3 144	795	3 939
13201 Östra S:t Göran	0-15 år	106	208	314
	16-64 år	2 458	759	3 217
	65-w år	559	45	604
	Samtliga	3 123	1 012	4 135
13202 Marieberg	0-15 år	*	*	76
	16-64 år	420	102	522
	65-w år	*	*	120
	Samtliga	564	154	718

Tabell 2: Utländsk bakgrund per ålderskategori, år 2023 forts.

Område	Ålderskategori	Utrikesfödda	Inrikesfödda med 2 utrikesfödda föräldrar	Totalt
13203 Stadshagen	0-15 år	102	199	301
	16-64 år	1 806	433	2 239
	65-w år	226	13	239
	Samtliga	2 134	645	2 779
13204 Kristineberg	0-15 år	69	124	193
	16-64 år	1 331	315	1 646
	65-w år	229	21	250
	Samtliga	1 629	460	2 089
13205 Fredhäll	0-15 år	24	25	49
	16-64 år	589	172	761
	65-w år	118	15	133
	Samtliga	731	212	943
13301 Lilla Essingen	0-15 år	29	36	65
	16-64 år	633	184	817
	65-w år	121	13	134
	Samtliga	783	233	1 016
13302 Stora Essingen	0-15 år	102	42	144
	16-64 år	649	128	777
	65-w år	115	10	125
	Samtliga	866	180	1 046
14101 Mariatorget	0-15 år	101	84	185
	16-64 år	1 709	432	2 141
	65-w år	520	47	567
	Samtliga	2 330	563	2 893
14102 Södra Station	0-15 år	34	58	92
	16-64 år	637	167	804
	65-w år	225	16	241
	Samtliga	896	241	1 137
14201 Norra Högalid	0-15 år	63	45	108
	16-64 år	1 661	441	2 102
	65-w år	425	43	468
	Samtliga	2 149	529	2 678
14202 Mellersta Högalid	0-15 år	62	91	153
	16-64 år	1 446	421	1 867
	65-w år	430	34	464
	Samtliga	1 938	546	2 484
14203 Södra Högalid	0-15 år	36	43	79

Tabell 2: Utländsk bakgrund per ålderskategori, år 2023 forts.

Område	Ålderskategori	Utrikesfödda	Inrikesfödda med 2 utrikesfödda föräldrar	Totalt
	16-64 år	522	143	665
	65-w år	218	18	236
	Samtliga	776	204	980
14204 Reimersholme-Långholmen	0-15 år	11	9	20
	16-64 år	220	45	265
	65-w år	99	11	110
	Samtliga	330	65	395
14301 Västra Katarina	0-15 år	79	104	183
	16-64 år	1 912	613	2 525
	65-w år	621	47	668
	Samtliga	2 612	764	3 376
14302 Östra Katarina	0-15 år	151	110	261
	16-64 år	2 609	721	3 330
	65-w år	620	61	681
	Samtliga	3 380	892	4 272
14401 Norra Sofia	0-15 år	26	46	72
	16-64 år	890	248	1 138
	65-w år	228	24	252
	Samtliga	1 144	318	1 462
14402 Södra Sofia	0-15 år	86	76	162
	16-64 år	1 262	382	1 644
	65-w år	417	49	466
	Samtliga	1 765	507	2 272
14403 Södra Hammarbyhamnen	0-15 år	242	347	589
	16-64 år	3 068	805	3 873
	65-w år	387	64	451
	Samtliga	3 697	1 216	4 913
21101 Aspudden	0-15 år	74	103	177
	16-64 år	1 227	390	1 617
	65-w år	306	19	325
	Samtliga	1 607	512	2 119
21102 Gröndal	0-15 år	68	101	169
	16-64 år	1 039	294	1 333
	65-w år	304	29	333
	Samtliga	1 411	424	1 835
21103 Hägersten	0-15 år	68	116	184
	16-64 år	1 135	330	1 465

Tabell 2: Utländsk bakgrund per ålderskategori, år 2023 forts.

Område	Ålderskategori	Utrikesfödda	Inrikesfödda med 2 utrikesfödda föräldrar	Totalt
21105 Hägerstensåsen	65-w år	349	40	389
	Samtliga	1 552	486	2 038
	0-15 år	95	91	186
	16-64 år	1 320	344	1 664
	65-w år	197	19	216
21106 Liljeholmen	Samtliga	1 612	454	2 066
	0-15 år	195	528	723
	16-64 år	3 363	1 151	4 514
	65-w år	518	31	549
	Samtliga	4 076	1 710	5 786
21107 Midsommarkransen	0-15 år	55	151	206
	16-64 år	1 772	541	2 313
	65-w år	256	19	275
	Samtliga	2 083	711	2 794
21108 Mälarhöjden	0-15 år	41	70	111
	16-64 år	459	140	599
	65-w år	119	16	135
	Samtliga	619	226	845
21109 Västberga	0-15 år	120	112	232
	16-64 år	1 514	417	1 931
	65-w år	161	7	168
	Samtliga	1 795	536	2 331
21201 Fruängen	0-15 år	74	244	318
	16-64 år	1 619	563	2 182
	65-w år	360	17	377
	Samtliga	2 053	824	2 877
21202 Herrängen	0-15 år	29	25	54
	16-64 år	273	77	350
	65-w år	62	10	72
	Samtliga	364	112	476
21203 Liseberg	0-15 år	*	*	32
	16-64 år	132	35	167
	65-w år	*	*	66
	Samtliga	204	61	265
21204 Långbro	0-15 år	53	136	189
	16-64 år	782	250	1 032
	65-w år	200	23	223

Tabell 2: Utländsk bakgrund per ålderskategori, år 2023 forts.

Område	Ålderskategori	Utrikesfödda	Inrikesfödda med 2 utrikesfödda föräldrar	Totalt
	Samtliga	1 035	409	1 444
21205 Långsjö	0-15 år	22	28	50
	16-64 år	213	65	278
	65-w år	49	7	56
	Samtliga	284	100	384
21206 Solberga	0-15 år	211	615	826
	16-64 år	3 138	1 135	4 273
	65-w år	500	18	518
	Samtliga	3 849	1 768	5 617
21207 Västertorp	0-15 år	140	135	275
	16-64 år	1 309	306	1 615
	65-w år	273	13	286
	Samtliga	1 722	454	2 176
21208 Älvsjö	0-15 år	*	*	50
	16-64 år	345	64	409
	65-w år	*	*	20
	Samtliga	386	93	479
21209 Örby Slott	0-15 år	*	*	86
	16-64 år	350	86	436
	65-w år	*	*	67
	Samtliga	444	145	589
21210 Östberga	0-15 år	178	498	676
	16-64 år	2 186	410	2 596
	65-w år	344	6	350
	Samtliga	2 708	914	3 622
21301 Bandhagen	0-15 år	106	247	353
	16-64 år	1 786	346	2 132
	65-w år	289	20	309
	Samtliga	2 181	613	2 794
21302 Högdalen	0-15 år	137	456	593
	16-64 år	2 778	595	3 373
	65-w år	480	19	499
	Samtliga	3 395	1 070	4 465
21303 Rågsved	0-15 år	325	1 280	1 605
	16-64 år	5 178	865	6 043
	65-w år	675	6	681
	Samtliga	6 178	2 151	8 329

Tabell 2: Utländsk bakgrund per ålderskategori, år 2023 forts.

Område	Ålderskategori	Utrikesfödda	Inrikesfödda med 2 utrikesfödda föräldrar	Totalt
21304 Stureby	0-15 år	53	123	176
	16-64 år	1 045	342	1 387
	65-w år	277	20	297
	Samtliga	1 375	485	1 860
21305 Örby	0-15 år	141	112	253
	16-64 år	919	190	1 109
	65-w år	136	11	147
	Samtliga	1 196	313	1 509
21306 Hagsätra	0-15 år	449	843	1 292
	16-64 år	3 704	677	4 381
	65-w år	380	16	396
	Samtliga	4 533	1 536	6 069
21401 Enskedefältet	0-15 år	16	15	31
	16-64 år	137	46	183
	65-w år	27	6	33
	Samtliga	180	67	247
21402 Enskede Gård	0-15 år	18	33	51
	16-64 år	389	137	526
	65-w år	119	17	136
	Samtliga	526	187	713
21403 Gamla Enskede	0-15 år	118	250	368
	16-64 år	1 700	530	2 230
	65-w år	376	13	389
	Samtliga	2 194	793	2 987
21406 Johanneshov	0-15 år	29	57	86
	16-64 år	1 088	301	1 389
	65-w år	184	14	198
	Samtliga	1 301	372	1 673
21408 Årsta	0-15 år	233	290	523
	16-64 år	2 884	776	3 660
	65-w år	463	38	501
	Samtliga	3 580	1 104	4 684
21501 Björkhagen	0-15 år	47	70	117
	16-64 år	863	201	1 064
	65-w år	151	17	168
	Samtliga	1 061	288	1 349
21502 Enskededalen	0-15 år	*	*	67

Tabell 2: Utländsk bakgrund per ålderskategori, år 2023 forts.

Område	Ålderskategori	Utrikesfödda	Inrikesfödda med 2 utrikesfödda föräldrar	Totalt
	16-64 år	283	45	328
	65-w år	*	*	47
	Samtliga	359	83	442
21504 Hammarbyhöjden	0-15 år	52	119	171
	16-64 år	1 556	385	1 941
	65-w år	282	21	303
	Samtliga	1 890	525	2 415
21505 Kärrtorp	0-15 år	29	51	80
	16-64 år	718	187	905
	65-w år	145	15	160
	Samtliga	892	253	1 145
21506 Orhem	0-15 år	*	*	*
	16-64 år	*	*	14
	65-w år	*	*	*
	Samtliga	*	*	15
21507 Skarpnäcks Gård	0-15 år	201	394	595
	16-64 år	2 326	539	2 865
	65-w år	575	25	600
	Samtliga	3 102	958	4 060
21508 Bagarmossen	0-15 år	81	329	410
	16-64 år	2 014	563	2 577
	65-w år	500	18	518
	Samtliga	2 595	910	3 505
21509 Skrubba	0-15 år	0	0	*
	16-64 år	*	*	8
	65-w år	0	0	*
	Samtliga	*	*	8
21601 Fagersjö	0-15 år	65	318	383
	16-64 år	*	*	1 199
	65-w år	*	*	143
	Samtliga	1 197	528	1 725
21602 Farsta	0-15 år	213	823	1 036
	16-64 år	4 084	1 004	5 088
	65-w år	683	35	718
	Samtliga	4 980	1 862	6 842
21603 Farsta Strand	0-15 år	77	259	336
	16-64 år	1 285	320	1 605

Tabell 2: Utländsk bakgrund per ålderskategori, år 2023 forts.

Område	Ålderskategori	Utrikesfödda	Inrikesfödda med 2 utrikesfödda föräldrar	Totalt
21605 Gubbängen	65-w år	351	9	360
	Samtliga	1 713	588	2 301
	0-15 år	39	92	131
	16-64 år	987	246	1 233
	65-w år	175	12	187
21606 Hökarängen	Samtliga	1 201	350	1 551
	0-15 år	87	270	357
	16-64 år	1 939	508	2 447
	65-w år	465	21	486
	Samtliga	2 491	799	3 290
21607 Larsboda	0-15 år	*	*	124
	16-64 år	487	139	626
	65-w år	*	*	111
	Samtliga	614	247	861
21608 Sköndal	0-15 år	135	241	376
	16-64 år	1 396	365	1 761
	65-w år	272	13	285
	Samtliga	1 803	619	2 422
21609 Svedmyra	0-15 år	22	65	87
	16-64 år	487	129	616
	65-w år	110	7	117
	Samtliga	619	201	820
21610 Tallkrogen	0-15 år	33	58	91
	16-64 år	540	168	708
	65-w år	142	9	151
	Samtliga	715	235	950
21701 Bredäng	0-15 år	207	852	1 059
	16-64 år	3 862	1 054	4 916
	65-w år	798	7	805
	Samtliga	4 867	1 913	6 780
21702 Sättra	0-15 år	182	757	939
	16-64 år	2 845	762	3 607
	65-w år	559	13	572
	Samtliga	3 586	1 532	5 118
21703 Skärholmen	0-15 år	270	943	1 213
	16-64 år	4 018	1 016	5 034
	65-w år	1 028	10	1 038

Tabell 2: Utländsk bakgrund per ålderskategori, år 2023 forts.

Område	Ålderskategori	Utrikesfödda	Inrikesfödda med 2 utrikesfödda föräldrar	Totalt
	Samtliga	5 316	1 969	7 285
21704 Vårberg	0-15 år	435	1 118	1 553
	16-64 år	4 890	888	5 778
	65-w år	575	15	590
	Samtliga	5 900	2 021	7 921
22101 Abrahamsberg	0-15 år	60	52	112
	16-64 år	559	95	654
	65-w år	83	14	97
	Samtliga	702	161	863
22102 Beckomberga	0-15 år	*	*	292
	16-64 år	992	221	1 213
	65-w år	*	*	272
	Samtliga	1 348	429	1 777
22103 Blackeberg	0-15 år	105	259	364
	16-64 år	1 832	393	2 225
	65-w år	409	17	426
	Samtliga	2 346	669	3 015
22104 Bromma Kyrka	0-15 år	*	*	55
	16-64 år	221	54	275
	65-w år	*	*	51
	Samtliga	293	88	381
22105 Bällsta	0-15 år	*	*	19
	16-64 år	55	27	82
	65-w år	*	*	17
	Samtliga	77	41	118
22106 Eneby	0-15 år	*	*	18
	16-64 år	78	18	96
	65-w år	*	*	15
	Samtliga	100	29	129
22107 Mariehäll	0-15 år	143	359	502
	16-64 år	1 973	587	2 560
	65-w år	154	9	163
	Samtliga	2 270	955	3 225
22108 Norra Ängby	0-15 år	47	46	93
	16-64 år	555	190	745
	65-w år	56	17	73
	Samtliga	658	253	911

Tabell 2: Utländsk bakgrund per ålderskategori, år 2023 forts.

Område	Ålderskategori	Utrikesfödda	Inrikesfödda med 2 utrikesfödda föräldrar	Totalt
22109 Riksby	0-15 år	*	*	119
	16-64 år	930	159	1 089
	65-w år	*	*	118
	Samtliga	1 080	246	1 326
22111 Södra Ängby	0-15 år	*	*	20
	16-64 år	93	22	115
	65-w år	*	*	27
	Samtliga	129	33	162
22112 Ulvsunda Industriområde	0-15 år	*	*	88
	16-64 år	757	165	922
	65-w år	*	*	121
	Samtliga	906	225	1 131
22113 Åkeshov	0-15 år	*	*	16
	16-64 år	176	45	221
	65-w år	*	*	23
	Samtliga	203	57	260
22114 Åkeslund	0-15 år	*	*	88
	16-64 år	629	132	761
	65-w år	*	*	126
	Samtliga	787	188	975
22201 Alvik	0-15 år	13	14	27
	16-64 år	188	35	223
	65-w år	68	8	76
	Samtliga	269	57	326
22202 Högländet	0-15 år	*	*	29
	16-64 år	108	20	128
	65-w år	*	*	17
	Samtliga	144	30	174
22203 Nockeby	0-15 år	*	*	66
	16-64 år	205	38	243
	65-w år	*	*	56
	Samtliga	307	58	365
22204 Nockebyhov	0-15 år	34	27	61
	16-64 år	323	53	376
	65-w år	91	13	104
	Samtliga	448	93	541
22205 Olovslund	0-15 år	*	*	9

Tabell 2: Utländsk bakgrund per ålderskategori, år 2023 forts.

Område	Ålderskategori	Utrikesfödda	Inrikesfödda med 2 utrikesfödda föräldrar	Totalt
	16-64 år	20	9	29
	65-w år	*	*	7
	Samtliga	31	14	45
22206 Smedslätten	0-15 år	*	*	57
	16-64 år	194	33	227
	65-w år	*	*	44
	Samtliga	274	54	328
22207 Stora Mossen	0-15 år	33	20	53
	16-64 år	165	21	186
	65-w år	14	8	22
	Samtliga	212	49	261
22208 Traneberg	0-15 år	92	90	182
	16-64 år	1 034	230	1 264
	65-w år	245	12	257
	Samtliga	1 371	332	1 703
22209 Ulvsunda	0-15 år	55	31	86
	16-64 år	393	66	459
	65-w år	56	11	67
	Samtliga	504	108	612
22210 Ålsten	0-15 år	36	9	45
	16-64 år	180	41	221
	65-w år	28	8	36
	Samtliga	244	58	302
22211 Äppelviken	0-15 år	*	*	53
	16-64 år	184	31	215
	65-w år	*	*	31
	Samtliga	244	55	299
22301 Grimsta	0-15 år	171	457	628
	16-64 år	1 885	391	2 276
	65-w år	262	9	271
	Samtliga	2 318	857	3 175
22302 Kälvesta	0-15 år	48	232	280
	16-64 år	863	307	1 170
	65-w år	158	11	169
	Samtliga	1 069	550	1 619
22303 Nälsta	0-15 år	110	166	276
	16-64 år	839	249	1 088

Tabell 2: Utländsk bakgrund per ålderskategori, år 2023 forts.

Område	Ålderskategori	Utrikesfödda	Inrikesfödda med 2 utrikesfödda föräldrar	Totalt
22304 Räcksta	65-w år	197	7	204
	Samtliga	1 146	422	1 568
	0-15 år	419	722	1 141
	16-64 år	3 646	507	4 153
	65-w år	338	13	351
22305 Vinsta	Samtliga	4 403	1 242	5 645
	0-15 år	88	368	456
	16-64 år	1 335	347	1 682
	65-w år	159	6	165
	Samtliga	1 582	721	2 303
22306 Vällingby	0-15 år	166	564	730
	16-64 år	2 379	520	2 899
	65-w år	439	17	456
	Samtliga	2 984	1 101	4 085
22401 Bromsten	0-15 år	232	378	610
	16-64 år	1 877	498	2 375
	65-w år	306	7	313
	Samtliga	2 415	883	3 298
22402 Flysta	0-15 år	*	*	63
	16-64 år	273	83	356
	65-w år	*	*	68
	Samtliga	354	133	487
22404 Lunda	0-15 år	*	*	*
	16-64 år	*	*	36
	65-w år	*	*	*
	Samtliga	33	8	41
22405 Rinkeby	0-15 år	545	2 828	3 373
	16-64 år	8 919	2 099	11 018
	65-w år	1 394	6	1 400
	Samtliga	10 858	4 933	15 791
22406 Solhem	0-15 år	140	283	423
	16-64 år	1 548	608	2 156
	65-w år	314	15	329
	Samtliga	2 002	906	2 908
22407 Sundby	0-15 år	*	*	128
	16-64 år	886	155	1 041
	65-w år	*	*	69

Tabell 2: Utländsk bakgrund per ålderskategori, år 2023 forts.

Område	Ålderskategori	Utrikesfödda	Inrikesfödda med 2 utrikesfödda föräldrar	Totalt
	Samtliga	1 013	225	1 238
22408 Tensta	0-15 år	681	2 713	3 394
	16-64 år	*	*	11 707
	65-w år	*	*	1 641
	Samtliga	11 789	4 953	16 742
22501 Hässelby Gård	0-15 år	319	1 093	1 412
	16-64 år	4 628	669	5 297
	65-w år	611	10	621
	Samtliga	5 558	1 772	7 330
22502 Hässelby Strand	0-15 år	177	561	738
	16-64 år	2 850	483	3 333
	65-w år	436	14	450
	Samtliga	3 463	1 058	4 521
22503 Hässelby Villastad	0-15 år	311	1 060	1 371
	16-64 år	3 951	1 035	4 986
	65-w år	644	56	700
	Samtliga	4 906	2 151	7 057
22601 Akalla	0-15 år	479	930	1 409
	16-64 år	4 629	756	5 385
	65-w år	1 016	6	1 022
	Samtliga	6 124	1 692	7 816
22602 Husby	0-15 år	368	1 541	1 909
	16-64 år	*	*	7 421
	65-w år	*	*	1 193
	Samtliga	7 517	3 006	10 523
22603 Kista	0-15 år	618	1 144	1 762
	16-64 år	6 580	1 719	8 299
	65-w år	1 105	18	1 123
	Samtliga	8 303	2 881	11 184
99999 (Stockholm kn rest)	0-15 år	70	103	173
	16-64 år	2 089	333	2 422
	65-w år	141	6	147
	Samtliga	2 300	442	2 742

Källa SCB/Sweco.

Områden som innehåller få observationer markeras med * på grund av sekretess.